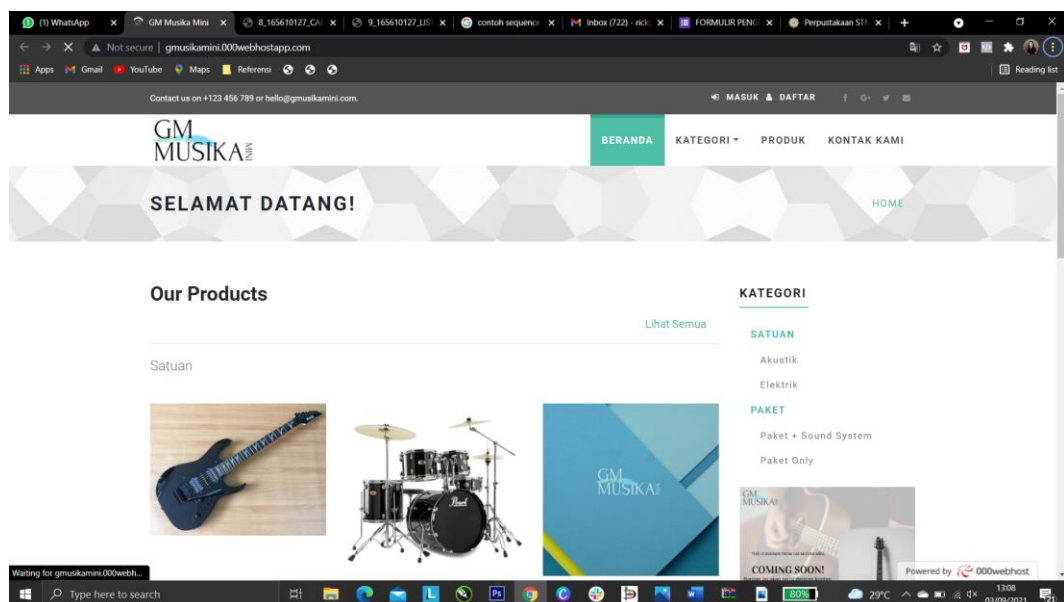


## CARA MENJALANKAN PROGRAM

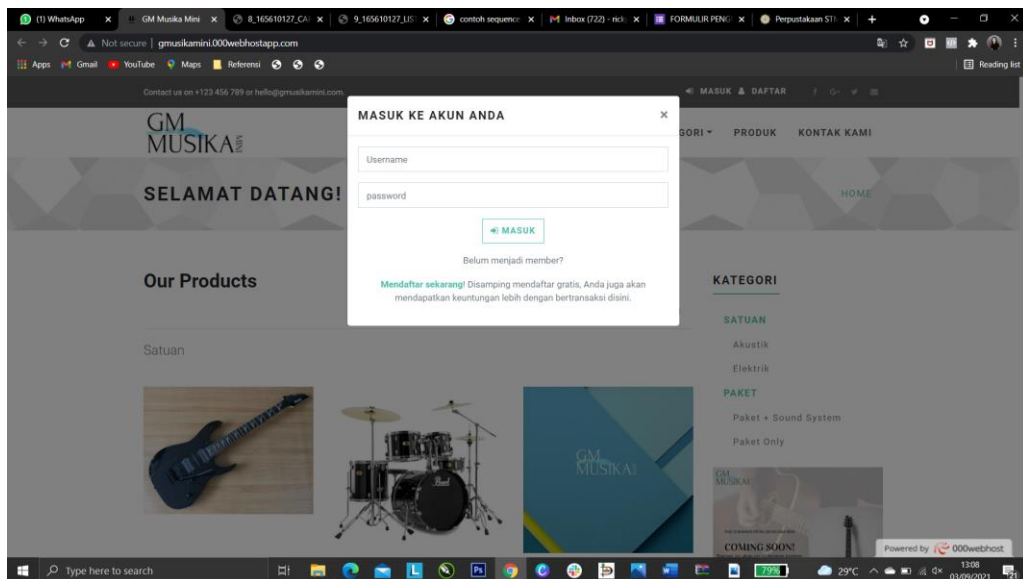
Adapun cara untuk menjalankan aplikasi:

### 1. Menggunakan server local

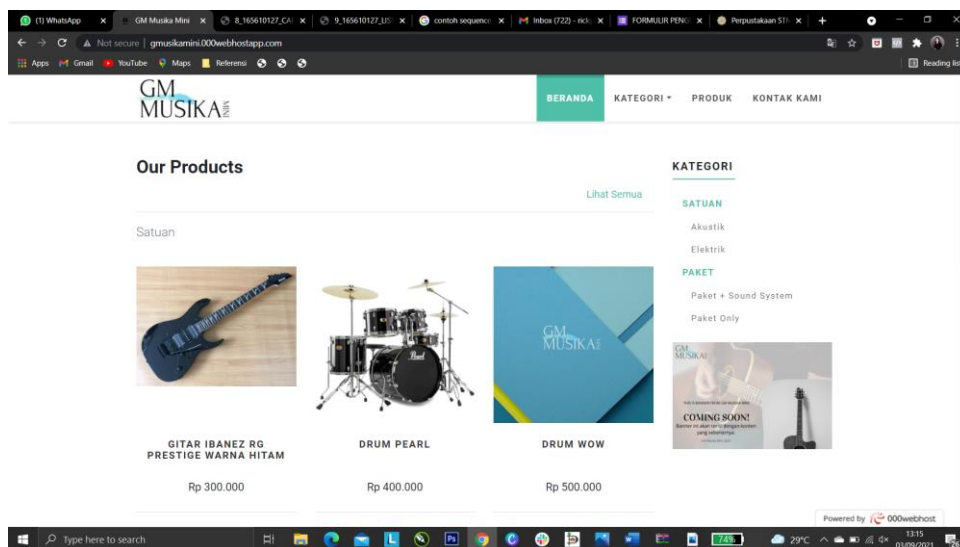
- a. Install XAMPP sebagai server local.
- b. Copy kode program dari file listing program letakkan di folder instalasi XAMPP.  
Misal : c: > xampp > htdoc > buat folder SEWA > buat folder sesuai keterangan di listing program.
- c. Buat database baru melalui browser (Chrome, Mozilla, dan lain-lain) dengan URL <http://localhost/phpmyadmin/> kemudian import database dari file listing program > database > sewa.sql.
- d. Selanjutnya akses <http://localhost/SEWA/>
- e. Setelah itu akan muncul halaman utama pengunjung.



f. melakukan proses login missal : (username :rizkifh dan password:66699969 )



g. Setelah itu akan tampil halaman user yang sudah login.



h. Kemudian user dapat melakukan penyewaan > checkout, edit profil, pengembalian.

## 2. Menggunakan server global

- Akses <http://gmusikamini.000webhostapp.com/> melalui browser (Chrome, Mozilla, dan lain-lain).
- Kemudian dapat melakukan langkah pada cara diatas poin e sampai h.