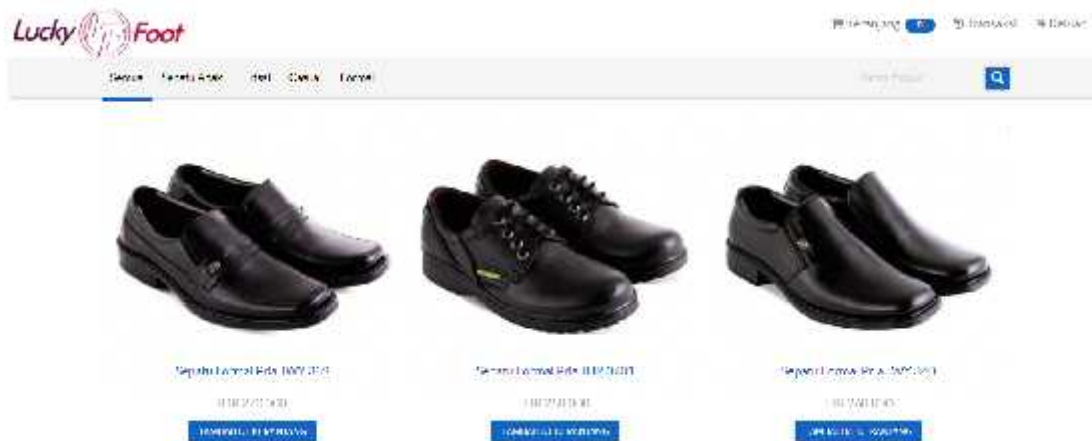


Berikut adalah cara mejalanka program atau situs web Toko Lucky Foot Original Store :

Tuliskan nama situs web Toko Lucky Foot Original Store <http://luckyfoot.com/> maka langsung dialihkan ke halaman depan Toko Lucky Foot Original Store.



Pada halaman depan terdapat beberapa menu kategori sepatu yang bisa di klik seperti Sepatu Anak, Futsal, Casual, Formal dan di pojok kiri terdapat menu keranjang, transaksi dan keluar,

1. Halaman Registrasi

Silahkan Register

Formulir registrasi dengan label dan input berikut:

- Nama Lengkap
- pelanggan@mail.com
- ****
- Validasi Kode Satu
- Nama
- Nomor Telepon
- REGISTER
- LOGIN

Pada halaman registrasi ini pelanggan akan melakukan pengisian data yang tertera pada halaman registrasi, jika pelanggan sudah mengisi data dengan lengkap maka pelanggan sudah memiliki akun untuk login ke website Toko Lucky Foot Original Store.

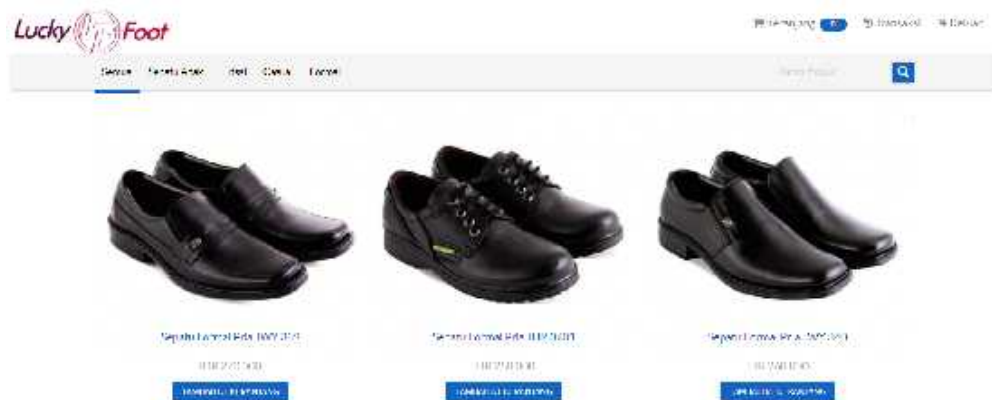
2. Halaman Login

Silahkan Login



Pada halaman login pelanggan tinggal memasukkan username dan password untuk melakukan login ke website Toko Lucky Foot Original Store,

3. Halaman Utama/Depan

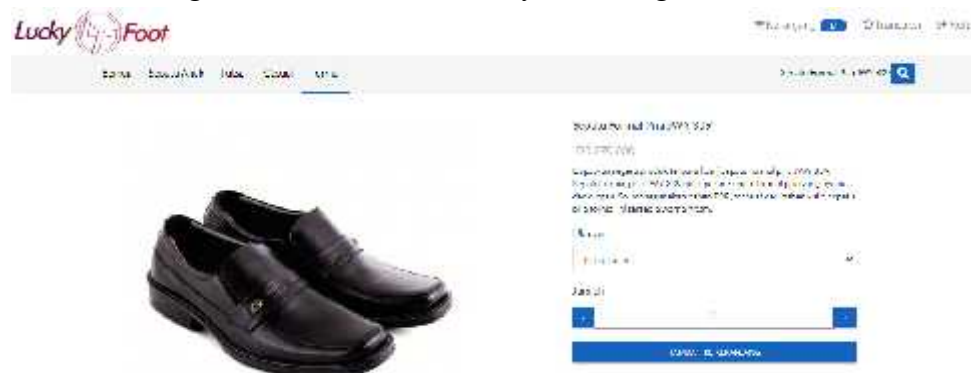


Pada halaman utama ini terdapat beberapa kategori sepatu yang dapat di klik oleh pelanggan seperti sepatu anak, sepatu Futsal, sepatu casual, sepatu formal dan di pojok kiri terdapat 3 menu yaitu keranjang, transaksi, dan keluar.

- Menu keranjang adalah jika ada sepatu yang pelanggan suka atau mau di pesan maka akan masuk ke menu keranjang.
- Menu transaksi adalah jika pelanggan sudah memesan sepatu dan sudah melakukan pembayar maka data pesanan akan berada di menu transaksi ini.
- Menu keluar adalah menu untuk mengeluarkan aku dari website Toko Lucky Foot Original Store.

Cara melakukan pemesanan pada website Toko Lucky Foot Original Store :

1. Melakukan login ke website Toko Lucky Foot Original Store



2. Pilih Sepatu yang akan di pesan lalu klik tambakan ke keranjang.



3. Pada form keranjang klik tombol check out untuk melakukan pembayar, jika sepatu tidak sesuai pelanggan bisa klik kosongkan untuk mengosongkan isi keranjang.

X

Pembayaran

2021-02-22 01:15:25

Alamat

Pilih Provinsi

Pilih Kota

Kurir

Pilih Kurir

Layanan Pengiriman

Pilih Layanan

Estimasi - hari

Bank Transfer

Pilih Bank

No.Rek -

Nomor Telepon

027432156

Catatan

Subtotal IDR.290.000

Biaya Pengiriman IDR -

Total IDR.290.000

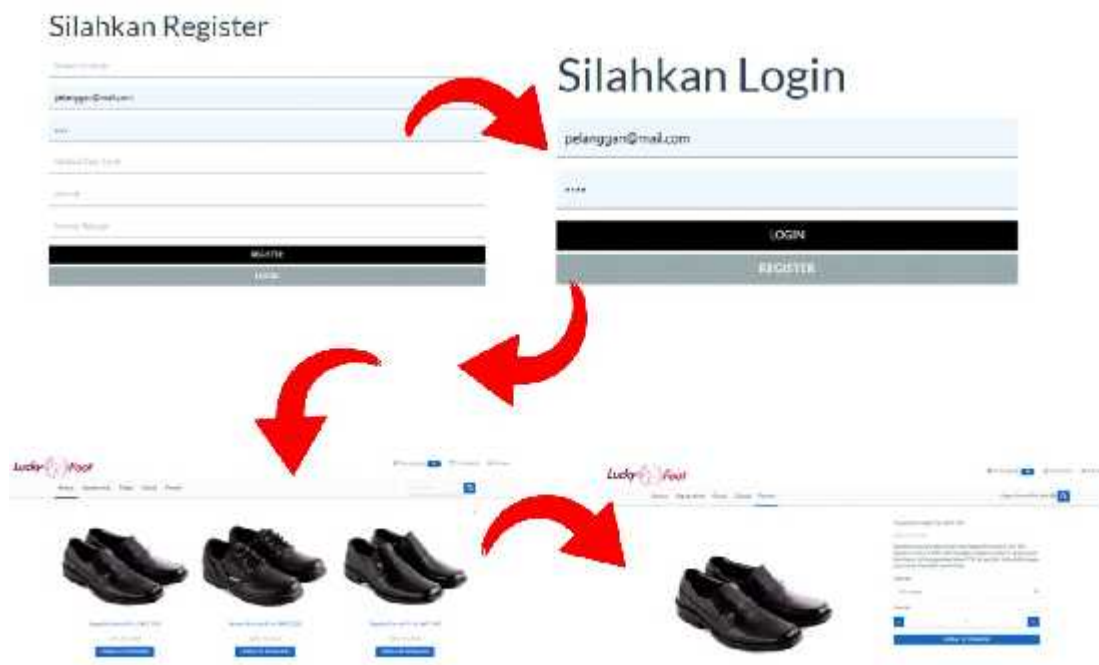
BATAL

BAYAR

4. Setelah data di isi semua lalu klik bayar untuk mengkonfirmasi ke penjaga toko, maka penjaga toko akan mengecek pemesanan dan melakukan konfirmasi ke bagian Gudang, di bagian gudang akan melakukan pengemasan lalu melakukan pengiriman ke jasa pengiriman, dan bagian Gudang akan mengkonfirmasi ke dalam system bahwa barang telah di kirim yang datanya akan masuk ke akun pelanggan yang sudah melakukan pemesanan.

Transaksi	
<p>Regista Transaksi Produk JAWY 010</p> <p>id_transaksi:</p> <p> Kembali Klik disini Klik disini </p>	<p>Transaksi Produk 010</p> <p> Kembali </p>
<p>Regista Transaksi Produk JAWY 009</p> <p>id_transaksi:</p> <p> Kembali Klik disini Klik disini </p>	<p> Kembali </p>

5. Data pesanan yang sudah berhasil di pesan akan tampil di menu transaksi.



[illegible]