

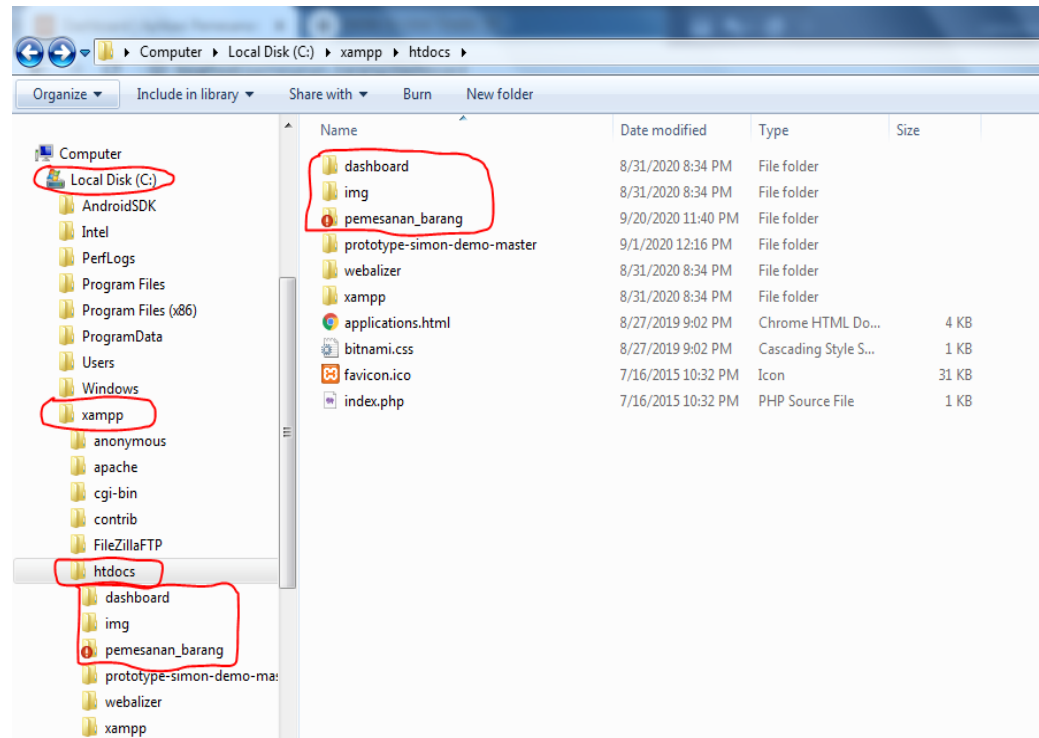
## CARA MENJALANKAN PROGRAM

### 2. Instalasi Aplikasi Pemesanan Barang Dari Gudang Ke Konsumen

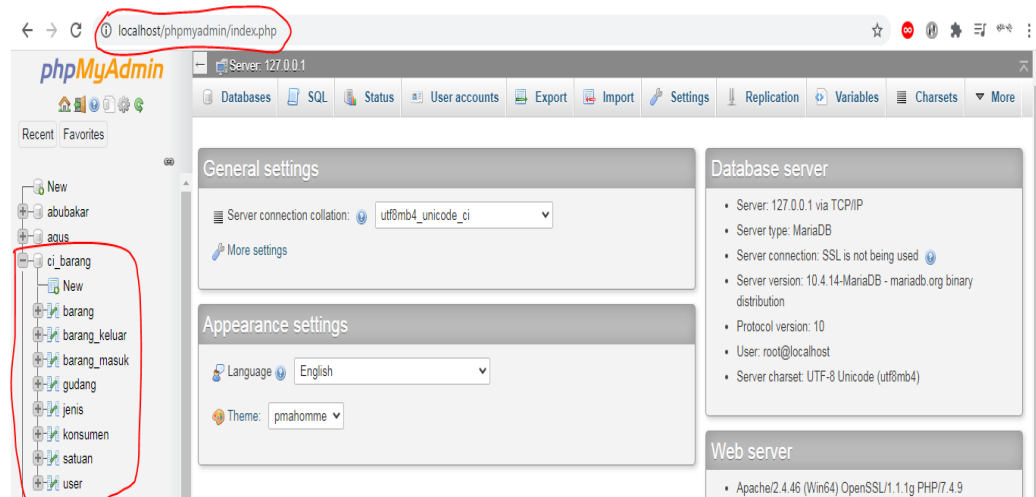
#### Berbasis Web

- a. Copy folder aplikasi pemesanan barang pada folder *htdocs*. Folder ini terletak pada

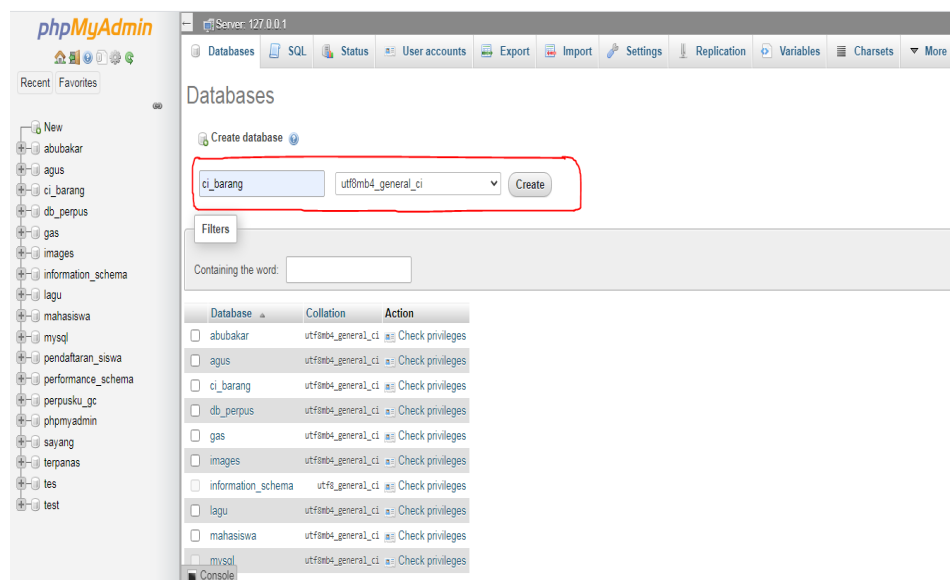
*C:/xampp/htdocs/*. Untuk lebih jelasnya perhatikan gambar dibawah ini.



- b. Setelah Memindahkan semua folder aplikasi pemesanan. Bukalah browser dan ketikkan alamat berikut pada address bar: ***localhost/phpmyadmin***, maka akan terlihat server xampp yang telah di install tadii seperti gambar berikut.

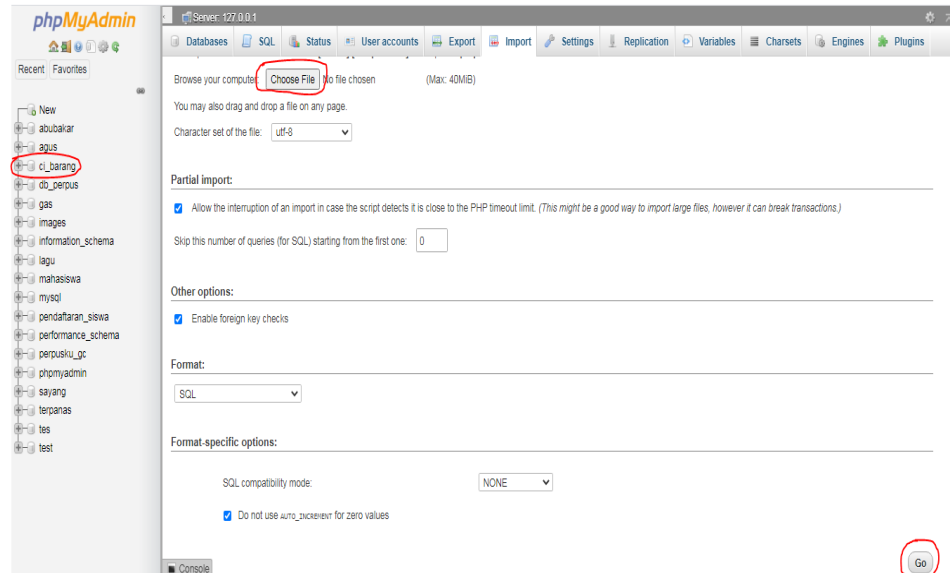


c. Buatlah database dengan nama ci\_barang, lihat gambar berikut.

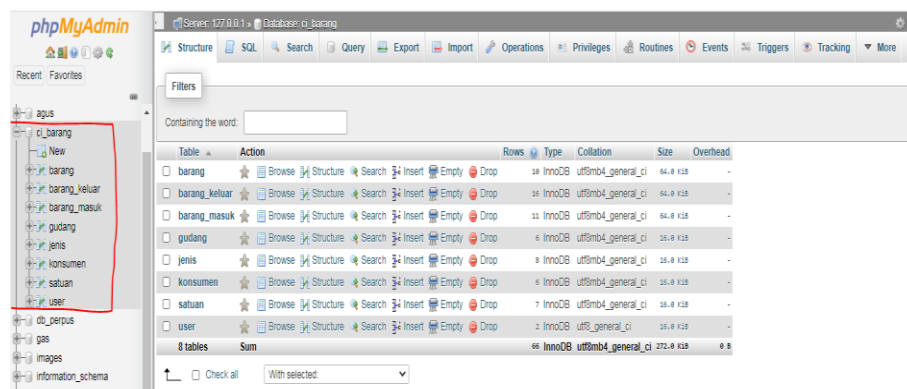


d. Setelah database berhasil dibuat maka database akan segera muncul pada menu sebelah kiri, seperti gambar diatas.

- e. Kemudian mengimport data sql. Klik database **ci\_barang**, kemudian klik tab Import, kemudian klik **choose file**(pilih ci\_barang.sql). Kemudian klik tombol **go**.  
Lihat gambar berikut.



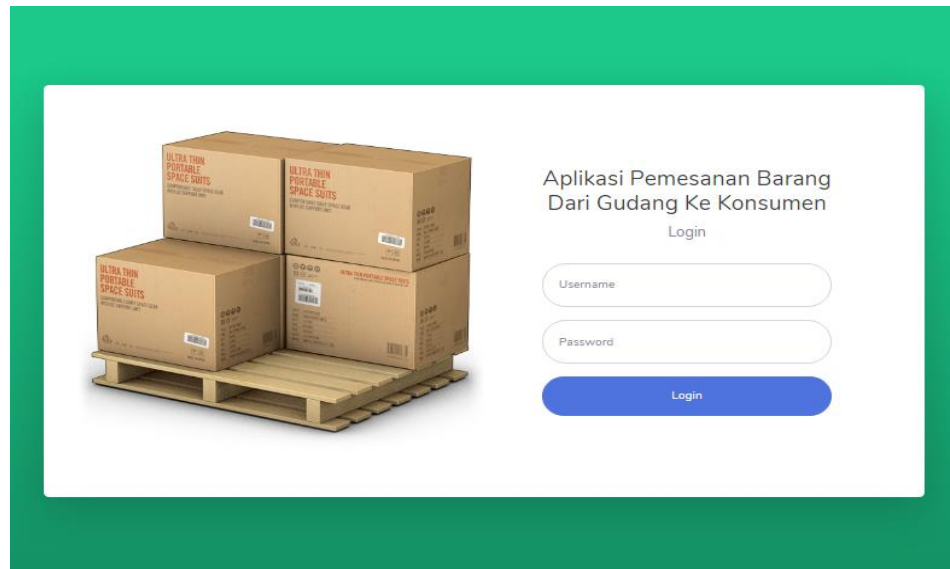
- f. Setelah data berhasil di import, maka selanjutnya database sudah terdapat beberapa table data. Seperti gambar di bawah ini.



- g. Untuk mengakses web aplikasi pemesanan barang dari gudang ke konsumen, silahkan ketikkan pada address bar web browser seperti berikut :

[http://localhost/pemesanan\\_barang](http://localhost/pemesanan_barang). Sesuai nama folder yang ada dalam folder

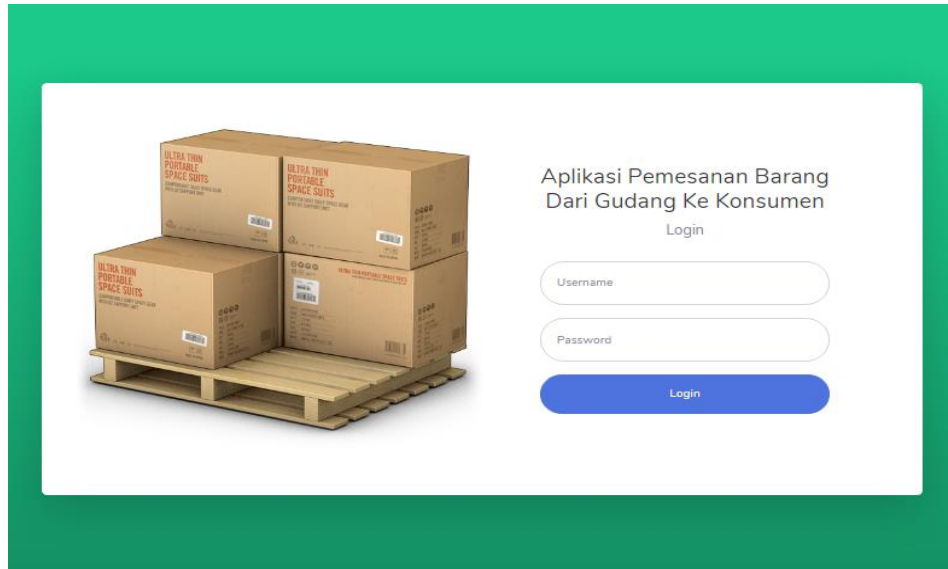
*htdocs*. Maka website sudah berhasil di akses. Seperti berikut.



### 3. Halaman Aplikasi Pemesanan Barang Dari Gudang Ke Konsumen Berbasis Web

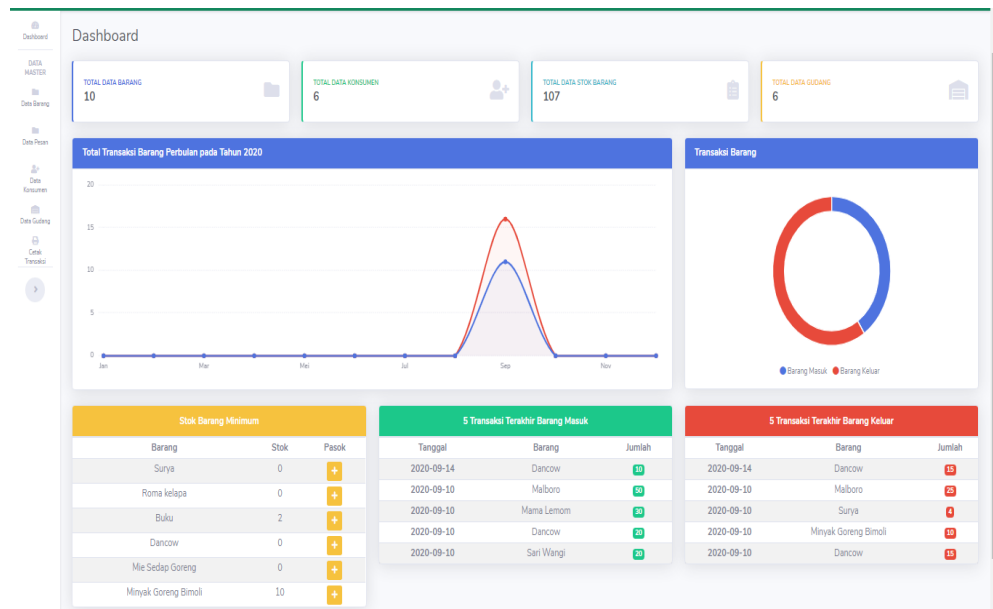
#### a. Tampilan Halaman Depan (*Login*)

Pada halaman depan aplikasi ini, pengguna (*user*) terlebih dahulu menginput username dan password agar dapat login. Berikut ini adalah tampilan halaman login.



## b. Tampilan Halaman Dashboard

Setelah kita login dengan username: admin dan password: admin akan muncul tampilan halaman dashboard. Pada halaman ini akan terlihat semua data yang akan membantu pengguna (*user*) untuk membuat keputusan berdasarkan yang ada. Halaman dashboard pada aplikasi ini menampilkan, **total data barang, total data stok barang, total data konsumen, total data gudang, total transaksi barang perbulan dan tahun**, yang ditunjukkan dengan **grafik area**, **transaksi barang** yang di tunjukan dengan **grafik pie menggunakan fariasi warna**, menampilkan **data stok barang minimum, transaksi barang masuk** dan menampilkan **data transaksi barang keluar**.



## b. Tampilan Halaman Data Barang

Pada halaman ini terdapat tiga inputan sebagai berikut, **inputan data barang**, **inputan jenis barang** dan **inputan satuan barang**, serta memiliki button tambah barang. Seperti pada gambar ini.

**PEMESANAN BARANG** Yakob Abner Ngura

**Barang**

**Data Barang** + Tambah Barang

Show 5 entries Search:

No.	ID Barang	Nama Barang	Jenis Barang	Stok	Satuan	Harga	Aksi
1	B01	Surya	Rokok	0	Slop	250,000	
2	B02	Roma kelapa	Makanan	0	Box	250,000	
3	B04	Sari Wangi	Teh	25	Box	38,000	
4	B06	Buku	ATK	2	Pack	120,000	
5	B07	AQUA	Minuman	15	Box	80,000	

Showing 1 to 5 of 10 entries Previous 1 2 Next

### c. Tampilan Halaman Transaksi Barang Masuk

Pada tampilan transaksi halaman barang masuk, adalah untuk transaksi antara pihak gudang dengan pihak toko yang membutuhkan. Seperti pada gambar berikut ini.

No.	No Transaksi	Tanggal Masuk	Nama Gudang	Nama Barang	Jumlah Masuk	Hapus
1	T-BM-20091401	2020-09-14	PT.Berdikari Nawaripi Timika	Dancow	10 Box	
2	T-BM-20091012	2020-09-10	Cahaya Aditama Timika	Malboro	50 Slop	
3	T-BM-20091011	2020-09-10	CV Makmur Sejahtera/US Timika	Mama Lemom	30 Liter	
4	T-BM-20091010	2020-09-10	PT.Berdikari Nawaripi Timika	Dancow	20 Box	
5	T-BM-20091009	2020-09-10	Usaha Baru	Sari Wangi	20 Box	

### d. Tampilan halaman transaksi barang keluar

Tampilan halaman transaksi barang keluar, adalah transaksi barang antara pihak konsumen dan pihak gudang

PEMESANAN BARANG

Yakob Abner Ngutra

Dashboard

DATA MASTER

Data Barang

Data Pesan

MASTER PESAN

Barang Masuk

Barang Keluar

Data Konsumen

Data Gudang

Cetak Transaksi

Barang Keluar

Riwayat Data Barang Keluar

+ Input Barang Keluar

Show 5 entries

Search:

No.	No Transaksi	Tanggal Keluar	Nama Konsumen	Nama Barang	Jumlah Keluar	Harga	Total Harga
1	T-BK-20091400001	2020-09-14	Verly Irwan	Dancow	15 Box	80,000	1,200,000
2	T-BK-20091000016	2020-09-10	Yandri Wilhensen	Malboro	25 Slop	200,000	5,000,000
3	T-BK-20091000015	2020-09-10	Jeston	Surya	4 Slop	250,000	1,000,000
4	T-BK-20091000014	2020-09-10	Wisley Elkel	Minyak Goreng Bimoli	10 Botol	10	100
5	T-BK-20091000013	2020-09-10	Wisley Elkel	Dancow	15 Box	80,000	1,200,000

Showing 1 to 5 of 16 entries

Previous1234Next