

CARA MENJALANKAN APLIKASI PENERAPAN TEKNOLOGI AUGMENTED REALITY MENGGUNAKAN FITUR MULTIPLE TARGET SEBAGAI MEDIA PEMASARAN PROPERTI

1. Pilih menu AR Properti



CARA MENJALANKAN APLIKASI PENERAPAN TEKNOLOGI AUGMENTED REALITY MENGGUNAKAN FITUR MULTIPLE TARGET SEBAGAI MEDIA PEMASARAN PROPERTI

2. Klik button Mode AR pada halaman utama untuk memulai aplikasi



CARA MENJALANKAN APLIKASI PENERAPAN TEKNOLOGI AUGMENTED REALITY MENGGUNAKAN FITUR MULTIPLE TARGET SEBAGAI MEDIA PEMASARAN PROPERTY

3. Arahkan kamera smartphone pada marker yang tersedia



4. Klik button interior mode untuk menampilkan interior rumah




CARA MENJALANKAN APLIKASI PENERAPAN TEKNOLOGI AUGMENTED REALITY MENGGUNAKAN FITUR MULTIPLE TARGET SEBAGAI MEDIA PEMASARAN PROPERTY

5. Klik button ganti warna untuk merubah warna bangunan

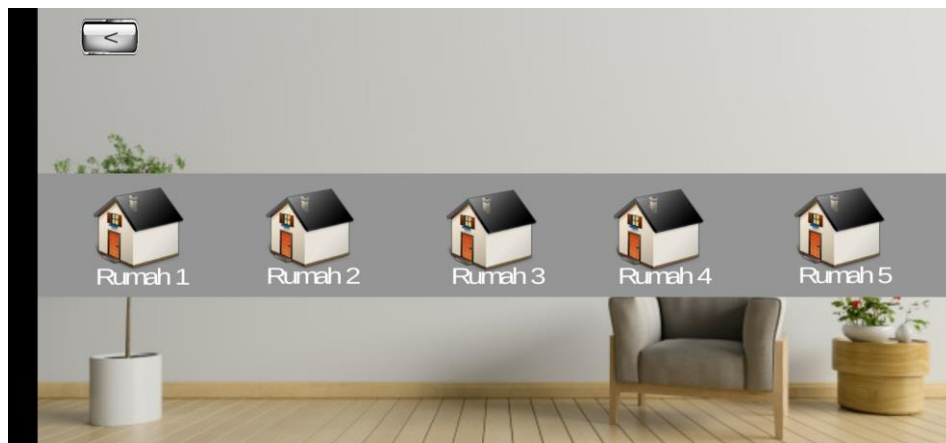


6. Klik button other untuk menampilkan sub menu skala, putar, dan mode 2D




CARA MENJALANKAN APLIKASI PENERAPAN TEKNOLOGI AUGMENTED REALITY MENGGUNAKAN FITUR MULTIPLE TARGET SEBAGAI MEDIA PEMASARAN PROPERTI

7. Klik button 2D untuk masuk pada halaman mode 2D



8. Pilih salah satu daftar rumah



CARA MENJALANKAN APLIKASI PENERAPAN TEKNOLOGI AUGMENTED REALITY MENGGUNAKAN FITUR MULTIPLE TARGET SEBAGAI MEDIA PEMASARAN PROPERTI

9. Pilih butoon tampil ruangan



10. Pilih button back untuk kembali pada halaman menu utama



CARA MENJALANKAN APLIKASI PENERAPAN TEKNOLOGI AUGMENTED REALITY MENGGUNAKAN FITUR MULTIPLE TARGET SEBAGAI MEDIA PEMASARAN PROPERTI

11. Pilih button petunjuk penggunaan untuk menampilkan halaman cara penggunaan aplikasi



CARA MENJALANKAN APLIKASI PENERAPAN TEKNOLOGI AUGMENTED REALITY MENGGUNAKAN FITUR MULTIPLE TARGET SEBAGAI MEDIA PEMASARAN PROPERTI

12. Pilih button informasi untuk masuk pada halaman informasi aplikasi



CARA MENJALANKAN APLIKASI PENERAPAN TEKNOLOGI AUGMENTED REALITY MENGGUNAKAN FITUR MULTIPLE TARGET SEBAGAI MEDIA PEMASARAN PROPERTI

13. Pilih button keluar untuk keluar dari aplikasi

