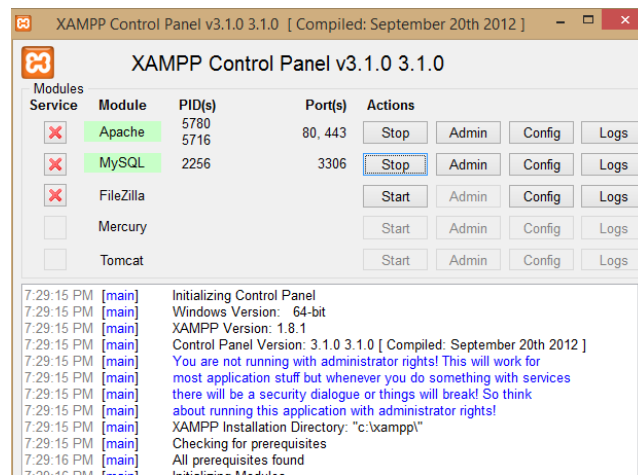
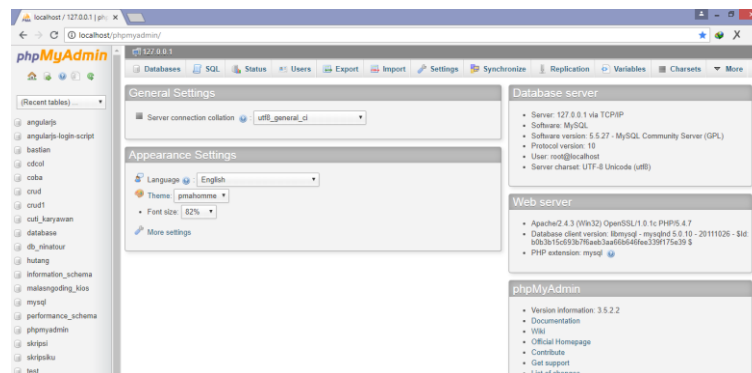


## Cara Menjalankan Program

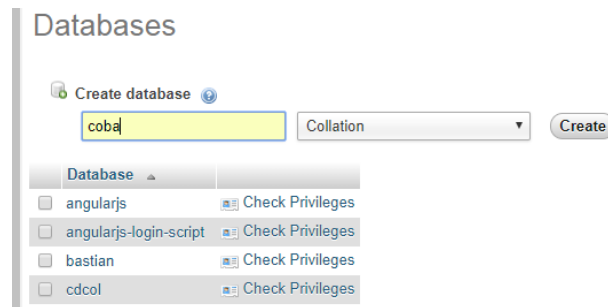
1. instal XAMPP yang bagi yang belum mempunyai XAMPP
2. Jalankan XAMPP dan klik start pada action yang di star bagian mysql dan apache sampai berubah menjadi stop seperti gambar di bawah ini.



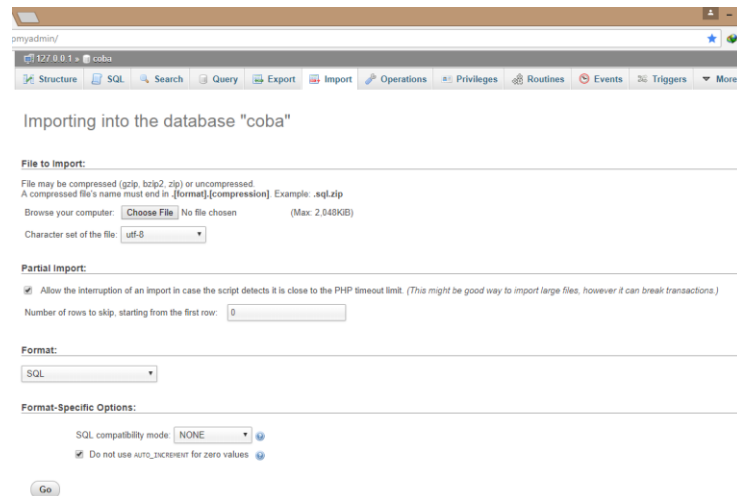
3. Buka browser dan tulis url <http://localhost/phpmyadmin/> untuk membuat database .



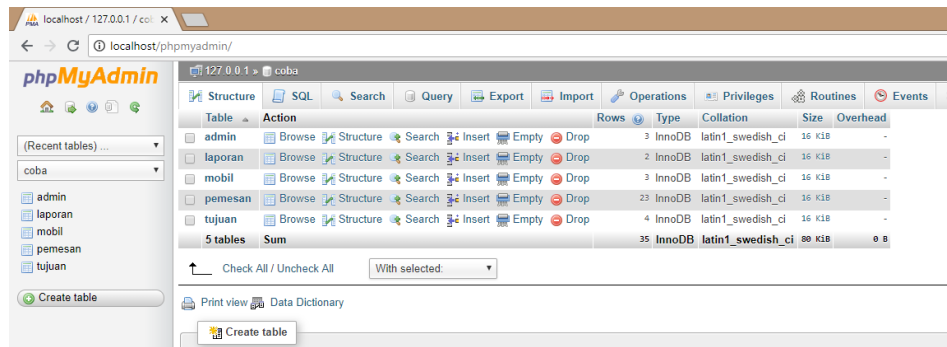
4. Pilih New pada menu di samping untuk membuat database baru dengan nama database yang sudah ingin di buat di sini penulis membuat database dengan nama “coba” seperti contoh di bawah ini



5. Kemudian stlah nama database di buat lakukan import sesuai dengan nama database yang di sediakan

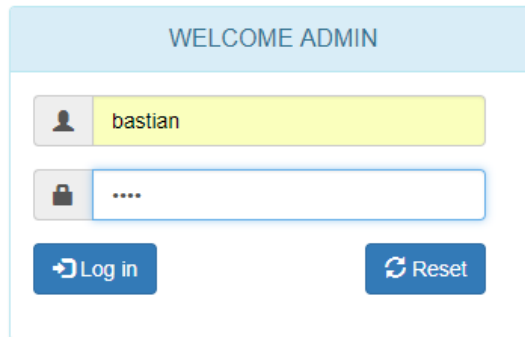


6. Setelah di lakukan import maka databse akan muncul seperti ini tabelnya.



7. setelah itu masukkan file program pada `C:\xampp\htdocs`
8. selanjutnya untuk menjalankan aplikasi tulis url di browser seperti contoh ini

<http://localhost/tiket/index2.php> maka akan di bawa ke form login dengan menggunakan username dan password, untuk username sendiri=bastian dan password=1234



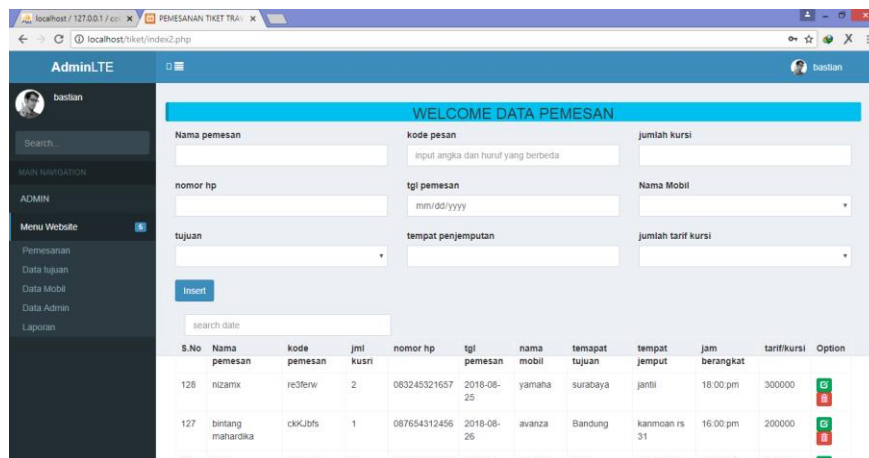
WELCOME ADMIN

bastian

.....

Log in Reset

9. selanjutnya akan di bawa ke menu data untuk admin di mana data yang akan di tampilkan ada 5, yakni ada data untuk pemesan, data untuk tujuan, data untuk mobil.data admin dan yang terakhir adalah data untuk laporan



AdminLTE

WELCOME DATA PEMESAN

Nama pemesan kode pesan jumlah kursi

nomor hp tgl pemesan Nama Mobil

tujuan tempat penjemputan jumlah tarif kursi

Insert

S.No	Nama pemesan	kode pemesanan	Jml kursi	nomor hp	tgl pemesan	nama mobil	tempat tujuan	tempat jemput	jam berangkat	tarif/kursi	Option
126	nizamx	re3flew	2	083245321657	2018-08-25	yamaha	surabaya	jantili	18:00 pm	300000	<span>+</span> <span>-</span>
127	bintang mahardika	ckKJbfs	1	087654312456	2018-08-25	avanza	Bandung	kanmoan rs 31	16:00 pm	200000	<span>+</span> <span>-</span>
126	redu	3TAK90T	2	096747649654	2018-08-	avanza	kediri	uun kalianda	19:00 nm	280000	<span>+</span> <span>-</span>

10. untuk selanjutnya pilih data yang ingin di inputkan contohnya untuk melakukan penambahan data mobil baik melakukan crud (cread, read, updatedan delete)
- baik pda data yang 4 yakni ada pemesan.mobil tujuan dan admin

S.No	Nama_mobil	Jumlah kursi	Edit	Delete
10	inova	40	<a href="#">Edit</a>	<a href="#">Delete</a>
11	yamaha	40	<a href="#">Edit</a>	<a href="#">Delete</a>
12	avanza	40	<a href="#">Edit</a>	<a href="#">Delete</a>

11. sedangkan untuk data tujuan sama halnya dengan data mobil

S.No	Nama Tujuan	Jam Berangkat	tariff	Edit	Delete
28	surabaya	18:00 pm	150000	<a href="#">Edit</a>	<a href="#">Delete</a>
29	kediri	19:00 pm	140000	<a href="#">Edit</a>	<a href="#">Delete</a>
30	Bandung	16:00 pm	200000	<a href="#">Edit</a>	<a href="#">Delete</a>
32	jakarta	17:00 pm	220000	<a href="#">Edit</a>	<a href="#">Delete</a>

12. Data admin sama dengan data tujuan dan mobil

S.No	Nama Admin	username	Password	Edit	Delete
8	bastian	madara@gmail.com	madara	<a href="#">Edit</a>	<a href="#">Delete</a>
9	julia	julia	123	<a href="#">Edit</a>	<a href="#">Delete</a>
10	bastian	bastian	1234	<a href="#">Edit</a>	<a href="#">Delete</a>

13. Data pemesan sama dengan data admin pemesan,tujuan dan data mobil

WELCOME DATA PEMESAN

Nama pemesan:

kode pesan:

jumlah kursi:

nomor hp:

tgl pemesanan:

Nama Mobil:

tujuan:

tempat penjemputan:

jumlah tarif kursi:

Insert

search date

S.No	Nama pemesan	kode pemesanan	jml kursi	nomor hp	tgl pemesanan	nama mobil	tempat tujuan	tempat jemput	jam berangkat	tarif/kursi	Option
128	nizamx	re3ferw	2	083245321657	2018-08-25	yamaha	surabaya	jantili	18:00 pm	300000	
127	bintang mahardika	ckKJbf5	1	087654312456	2018-08-26	avanza	Bandung	kanmoan rs 31	16:00 pm	200000	
126	restu	3Tak80t	2	096747648654	2018-08-09	avanza	kediri	uin kalijaga	19:00 pm	280000	
125	zaki	vqefqfeg	2	087763361298	2018-08-08	yamaha	jakarta	umy321	17:00 pm	440000	
124	carfel	Z3Dqwtz	4	90897866	2018-08-15	avanza	Bandung	kanomaaaaa	16:00 pm	800000	
122	jhon	rwdefddd	2	087763361298	2018-08-14	avanza	jakarta	akakom	17:00 pm	440000	

#### 14. Laporan .

Untuk laporan sendiri yakni melakukan filter data di mana data yang di filter berdasar 2 range tanggal kemudian data akan di tampilkan

Seprti di bawah ini.

dari tanggal:

sampai tanggal:

filter print

Jumlah Data : 23  
Nama Admin : bastian

S.No	Nama pemesan	kode pesan	jml kursi	nomor hp	tgl pemesanan	nama mobil	tempat tujuan	tempat jemput	jam berangkat	Jml Tarif	Option
128	nizamx	re3ferw	2	083245321657	2018-08-25	yamaha	surabaya	jantili	18:00 pm	300000	
127	bintang mahardika	ckKJbf5	1	087654312456	2018-08-26	avanza	Bandung	kanmoan rs 31	16:00 pm	200000	
126	restu	3Tak80t	2	096747648654	2018-08-09	avanza	kediri	uin kalijaga	19:00 pm	280000	
125	zaki	vqefqfeg	2	087763361298	2018-08-08	yamaha	jakarta	umy321	17:00 pm	440000	
124	carfel	Z3Dqwtz	4	90897866	2018-08-15	avanza	Bandung	kanomaaaaa	16:00 pm	800000	
122	jhon	rwdefddd	2	087763361298	2018-08-14	avanza	jakarta	akakom	17:00 pm	440000	
121	zidan	45rleder	2	096753542134	2018-08-07	yamaha	Bandung	kanomaaaaa	16:00 pm	400000	
120	zalia	swrthrd	2	087654321908	2018-08-17	avanza	Bandung	umy no 331	16:00 pm	400000	
119	jsat	zqrteqwe	2	087763361298	2018-08-17	yamaha	jakarta	umy	17:00 pm	440000	
118	junaldi	frd34e	2	90897866	2018-08-22	yamaha	jakarta	asura	17:00 pm	440000	
117	egi	ertqwesd	2	040953853853	2018-08-16	avanza	jakarta	jantli	17:00 pm	440000	

#### 15. Contoh melakukan filter

dari tanggal:

sampai tanggal:

filter print

Jumlah Data : 6  
Nama Admin : bastian

S.No	Nama pemesan	kode pesan	jml kursi	nomor hp	tgl pemesanan	nama mobil	tempat tujuan	tempat jemput	jam berangkat	Jml Tarif	Option
125	zaki	vqefqfeg	2	087763361298	2018-08-08	yamaha	jakarta	umy321	17:00 pm	440000	
121	zidan	45rleder	2	096753542134	2018-08-07	yamaha	Bandung	kanomaaaaa	16:00 pm	400000	
116	wirahadi	Z3Dqwtz	2	087763361298	2018-08-02	yamaha	jakarta	sembalun	17:00 pm	440000	
99	bastilian wira	1231hsa	2	90897866	2018-08-08	avanza	jakarta	kanomaaaaa	17:00 pm	440000	
91	zak	Z3Dqwtz	2	087763361298	2018-08-08	inova	surabaya	kanoan	18:00 pm	300000	
90	sasaasasa222	1weaeara	2	087763361298	2018-08-08	yamaha	surabaya	jantli	18:00 pm	300000	
Total =										2320000	

16. Melakukan print semua setelah melakukan filter

17. Membuat bukti pemesanan atau perintah laporan per id

Pilih menu print di samping data kemudian klik maka data akan perintah per id atau di perintah satu2

Print Tiket

Tiket Pemesanan Mobil Travel

nama pemesan : riri

jumlah kursi : 1

no hp : 086563762541

tgl pemesanan : 2018-08-15

nama mobil : yamaha

nama tujuan : jakarta

tempat penjemputan : laila

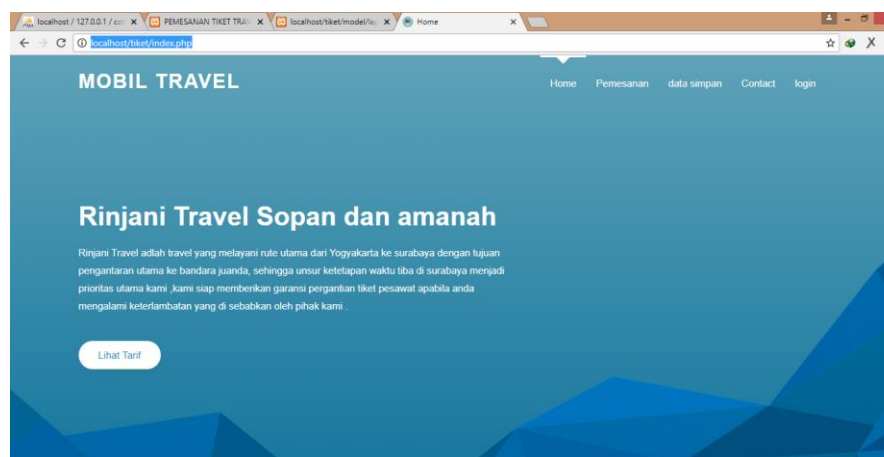
jam berangkat : 17:00:pm

Total tarif : 220000

Tiket tidak boleh hilang

jika hilang akan dikenakan denda.

18. Contoh penggunaan web versi pemesan buka di browser <http://localhost/tiket/index.php> kemudian enter



## 19. Tampilan lihat tarif

The screenshot shows a web browser displaying the 'MOBIL TRAVEL' website. The page features a dark blue header with the site name and navigation links: 'data simpan', 'Contact', and 'login'. The main content area has a dark blue background on the left with the text 'Rinjani Travel' and a description: 'Rinjani Travel adalah travel yang melayani pengantaran utama ke bandara juanda, prioritas utama kami kami siap memberi mengatasi keterlambatan yang di sebabat'. Below this is a 'Lihat Tarif' button. On the right, there is a large image of two white vans with 'Rinjani' branding. Below the image is a table of fares.

No	Tujuan	Jam Berangkat	Tarif (Rp)
1	Surabaya	18.00-20.00	140.000
2	Kediri	18.00-20.00	140.000
3	Blitar/ Malang	18.00-20.00	150.000
4	Semarang/ Salatiga	04.00, 08.00, 13.00, 17.00	100.000
5	Bandung	15.00-18.00	200.000

## 20. Form pemesanan untuk pemesanan

The screenshot shows the 'MOBIL TRAVEL' website with a light blue background. The header includes the site name and navigation links: 'Home', 'Pemesanan', 'data simpan', 'Contact', and 'login'. The main content area contains a booking form with the following fields:

- Nama pemesan**: Text input field.
- jumlah kursi**: Text input field.
- nomor hp**: Text input field.
- tgl pemesan**: Text input field with a placeholder 'mm/dd/yyyy'.
- Nama Mobil**: Dropdown menu with 'avanza' selected.
- Nama tujuan**: Dropdown menu with '- Pilih -' selected.
- tempat penjemputan**: Text input field.
- Harga**: Text input field with a placeholder '0'.
- Posan Tiket**: Button.

## 21. Contoh melakukan pemesanan

Isi dulu form sesuai dengan data pemesan , isi form pemesan sesuai jumlah form jika sudah di lakukan pengisian pilih pesan tiket maka data akan muncul seperti di bawah ini

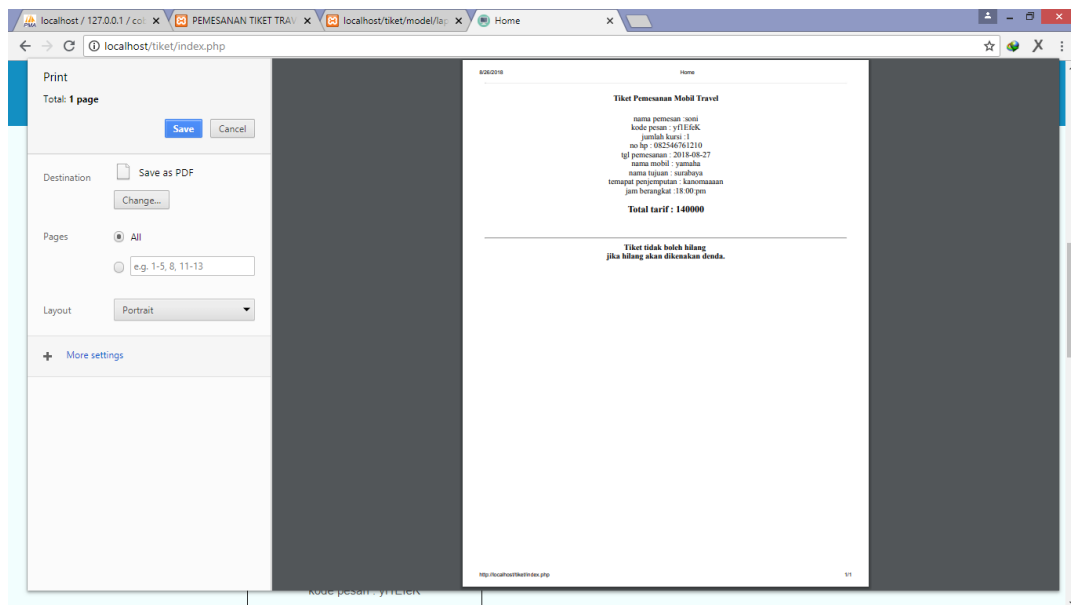
**Tiket Pemesanan Mobil Travel**

nama pemesan : yana  
jumlah kursi : 1  
no hp : 089876534524  
tgl pemesanan : 2018-08-15  
nama mobil : yamaha  
nama tujuan : Bandung  
tempat penjemputan : tembora  
jam berangkat : 16:00:pm

**Total tarif : 200000**

Tiket tidak boleh hilang  
jika hilang akan dikenakan denda.

22. Kemudian print tiket dengan mengklik tombol



23. Jika ada keluhan atau keinginan dapat menghubungi nomor yang tertera di web ini



**Address:**

Jl.laksada Adisucipto Km no 206 (Barat  
Pas RM NY Suharti)  
Yogyakarta

**Telephone:**

+085100670006  
081234567012

**E-mail:**

[rinjaninyajogja@gmail.com](mailto:rinjaninyajogja@gmail.com)