

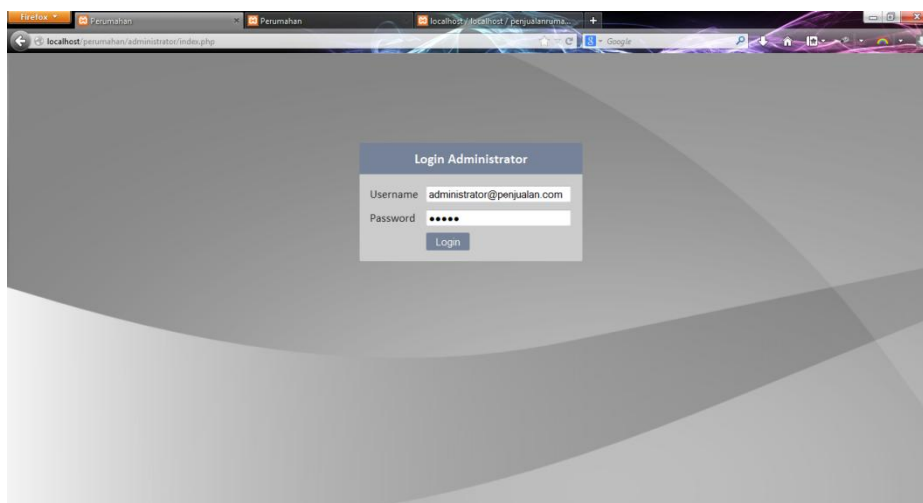
CARA MENJALANKAN PROGRAM

Bagian Admin

Pertama masuk sebagai admin dengan Username :

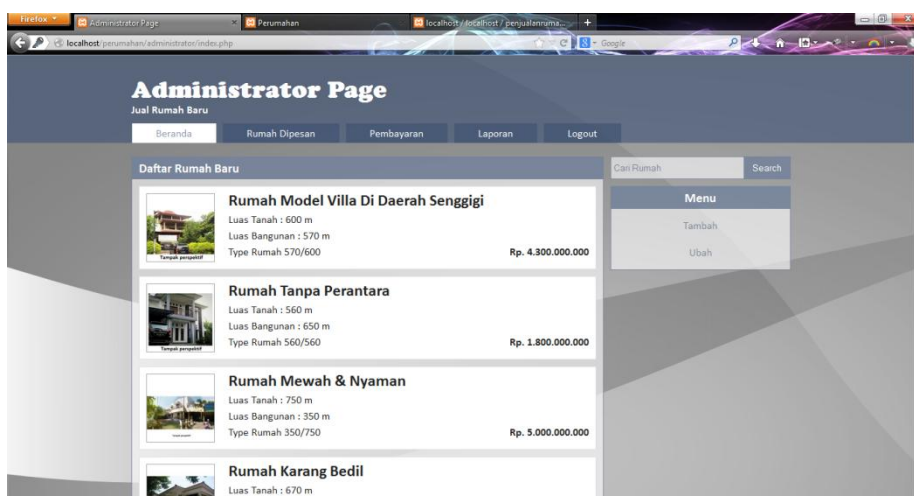
administrator@penjualan.com dan Password : 12345

Seperti pada gambar dibawah ini

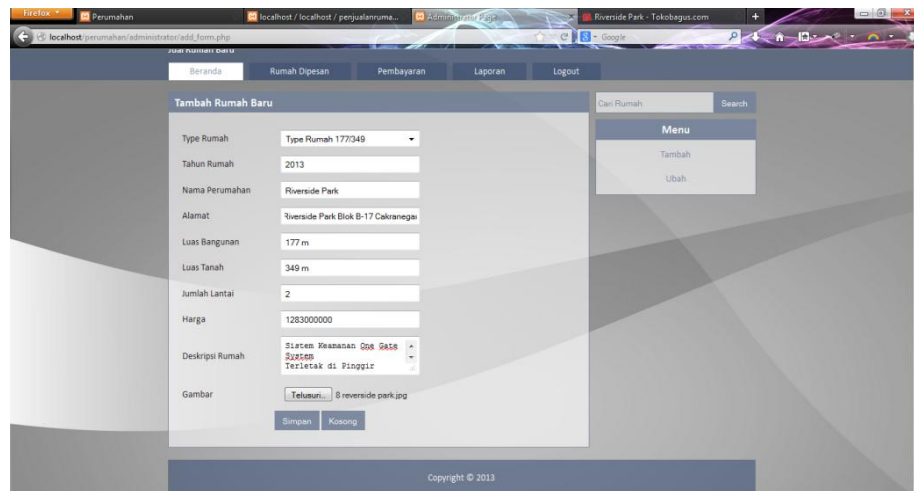


Setelah itu, mengklik tombol Login atau bisa juga menekan Enter

Maka akan menampilkan Halaman utama atau Beranda seperti gambar dibawah ini.



Setelah itu, kita akan melakukan penambahan rumah baru dengan mengklik pada menu Tambah, maka akan menampilkan gambar seperti dibawah ini.

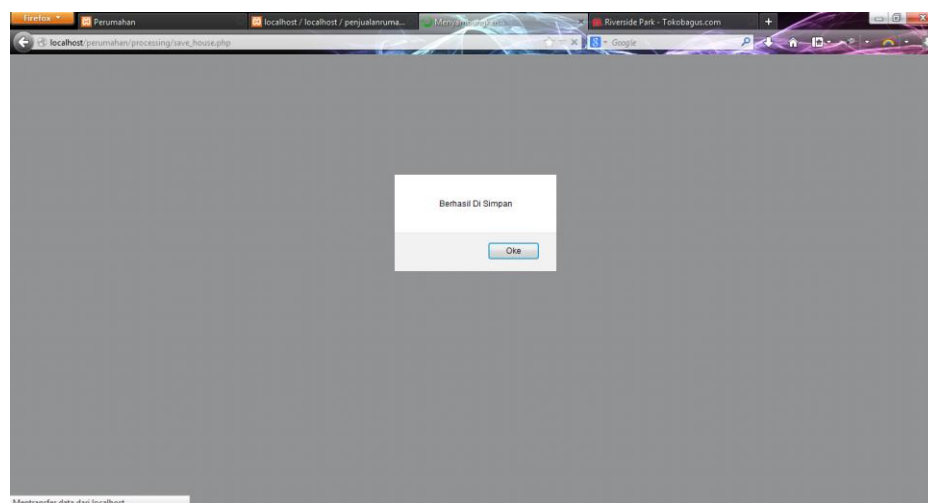


The screenshot shows a web browser window with a URL bar indicating a localhost environment. The page title is "Riverside Park - Tokobagus.com". The main content area displays a form titled "Tambah Rumah Baru". The form fields are as follows:

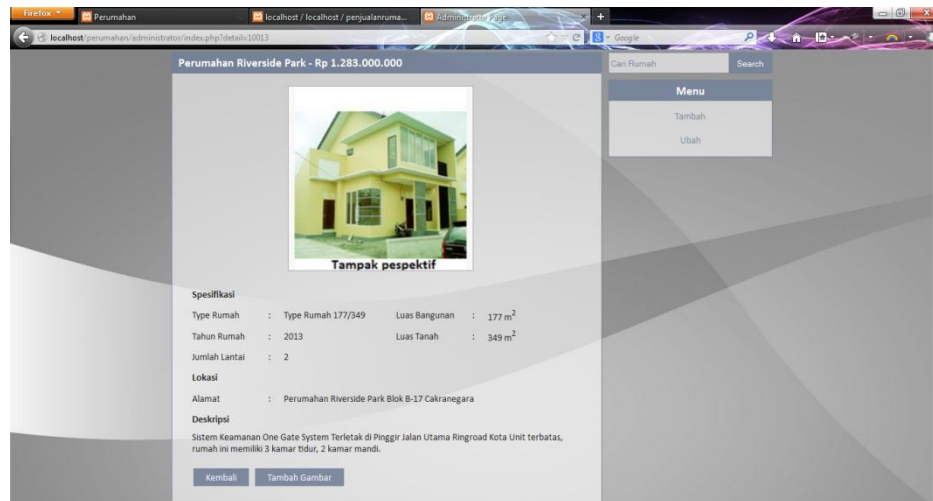
Field	Value
Type Rumah	Type Rumah 177/349
Tahun Rumah	2013
Nama Perumahan	Riverside Park
Alamat	Riverside Park Blok B-17 Cakranegara
Luas Bangunan	177 m
Luas Tanah	349 m
Jumlah Lantai	2
Harga	1283000000
Deskripsi Rumah	Sistem Keamanan GDS 9458 Sistem Terletak di Pinggir
Gambar	reverside park.jpg

At the bottom of the form, there are two buttons: "Simpan" (Save) and "Kosong" (Clear). In the top right corner, there is a "Menu" button with a dropdown menu containing "Tambah" (Add) and "Ubah" (Edit).

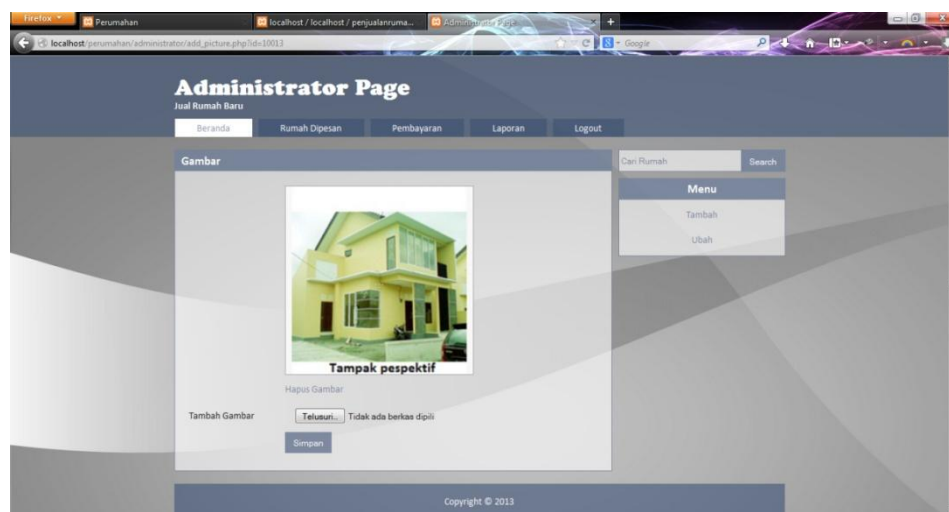
Dari gambar diatas yang telah diisikan pada form-form dari type rumah sampai pengambilan gambar, terus kita klik tombol simpan, maka akan menampilkan gambar pada gambar dibawah ini dengan pesan Berhasil Di Simpan.



Dari gambar diatas apabila diklik tombol Oke maka akan menampilkan hasil yang telah kita pilih pada halaman beranda seperti gambar dibawah ini.

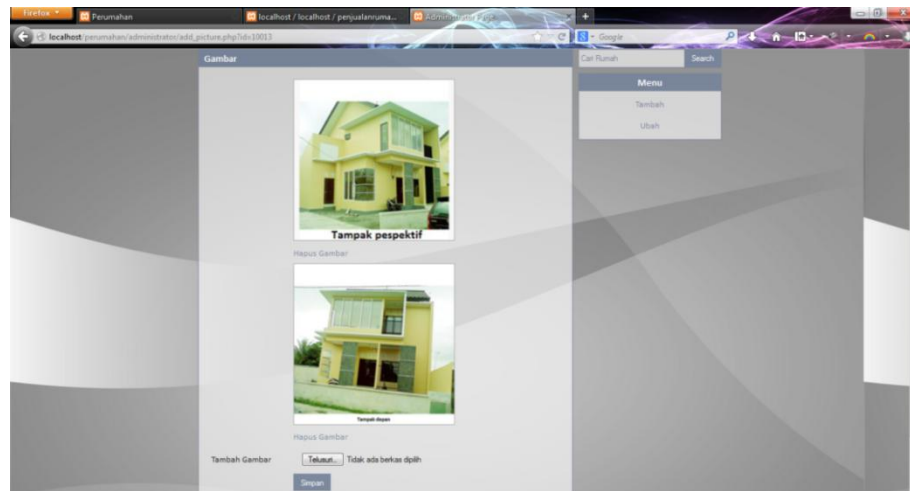


Dari gambar diatas terdapat tombol kembali dan Tambah Gambar, apabila kita mengklik tombol Kembali, maka akan menuju ke halaman beranda dan apabila kita mengklik tombol Tambah Gambar maka akan menampilkan gambar seperti dibawah ini.

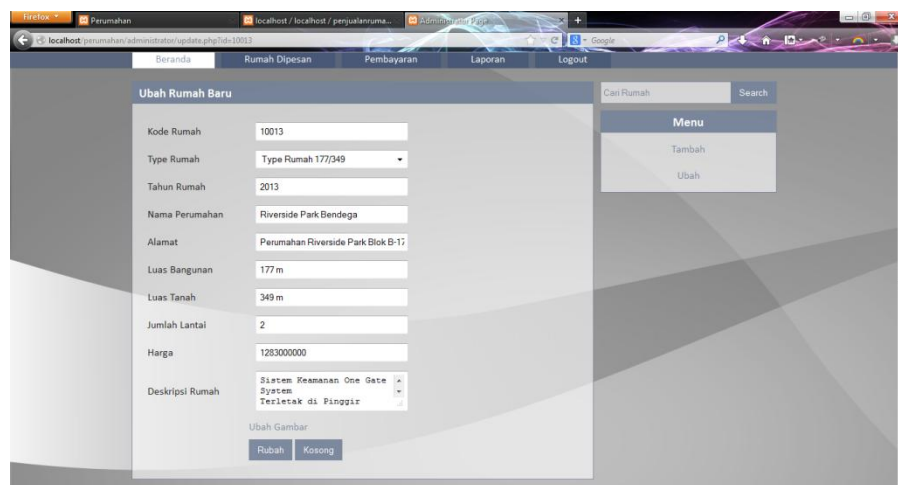


Dari gambar diatas kita akan menambahkan gambar rumah dengan menekan tombol Telusuri dan langsung kita simpan maka akan menampilkan gambar seperti dibawah ini dan juga kita bisa

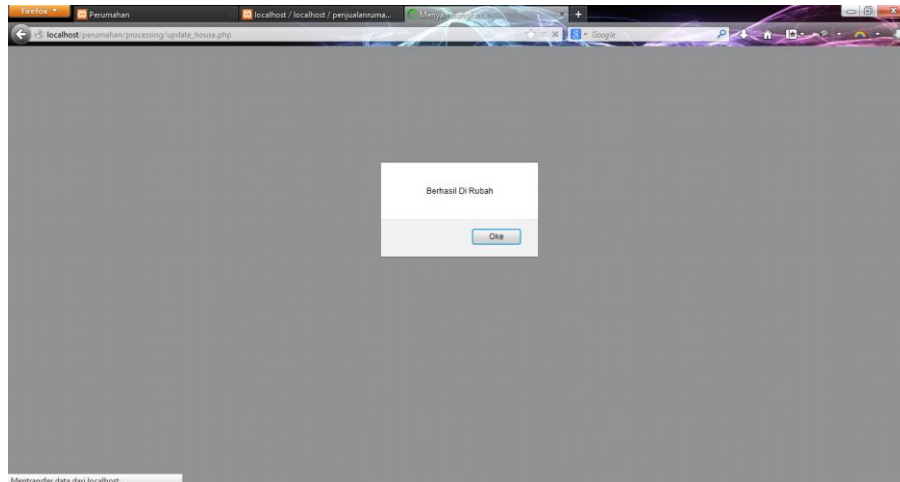
menghapusnya, dengan langsung mengklik Link Hapus Gambar, maka otomatis terhapus.



Setelah itu kita akan mengubah atribut dari rumah tersebut dengan memilih menu Ubah seperti gambar dibawah ini.



Dari gambar diatas kita edit dengan menambahkan pada Nama Perumahan, langsung kita menekan tombol Rubah, maka akan menampilkan hasil perubahannya seperti dibawah ini

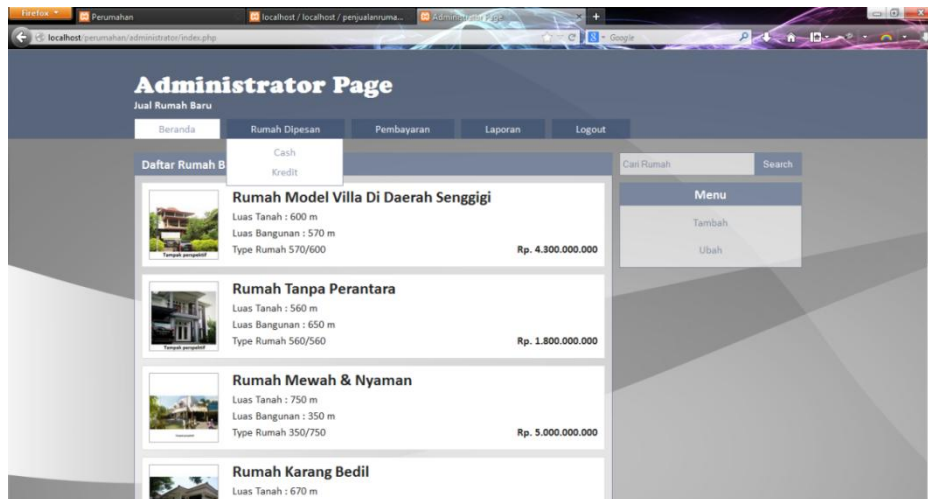


Maka akan menampilkan pesan Berhasil Di Rubah dan langsung saja kita klik tombol oke. Maka data rumah tersebut sudah berubah seperti hasilnya dibawah ini

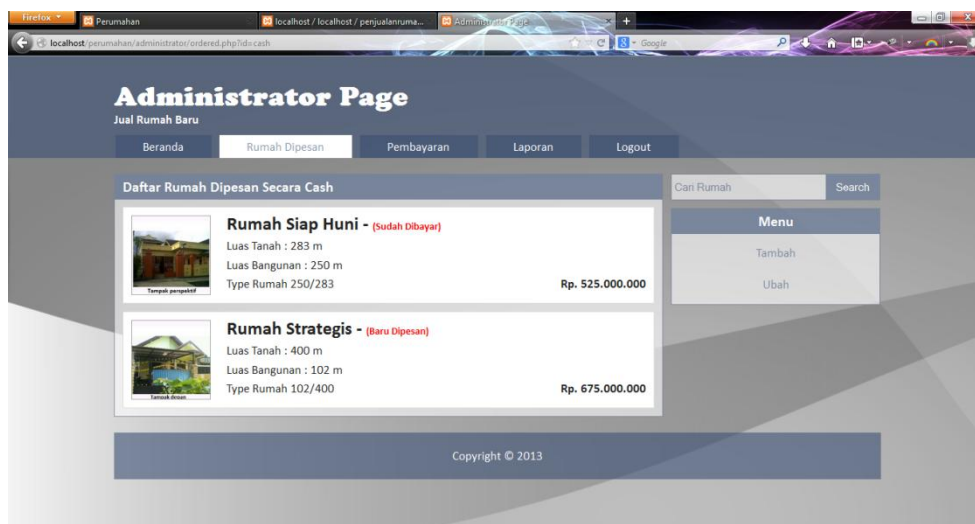


Yang tadi hanya Nama Riverside Park diganti dengan Riverside park Bendega.

Dan selanjutnya kita akan langsung ke halaman Rumah dipesan. Halaman Rumah dipesan terdapat 2 pilihan menu yaitu Cash dan Kredit

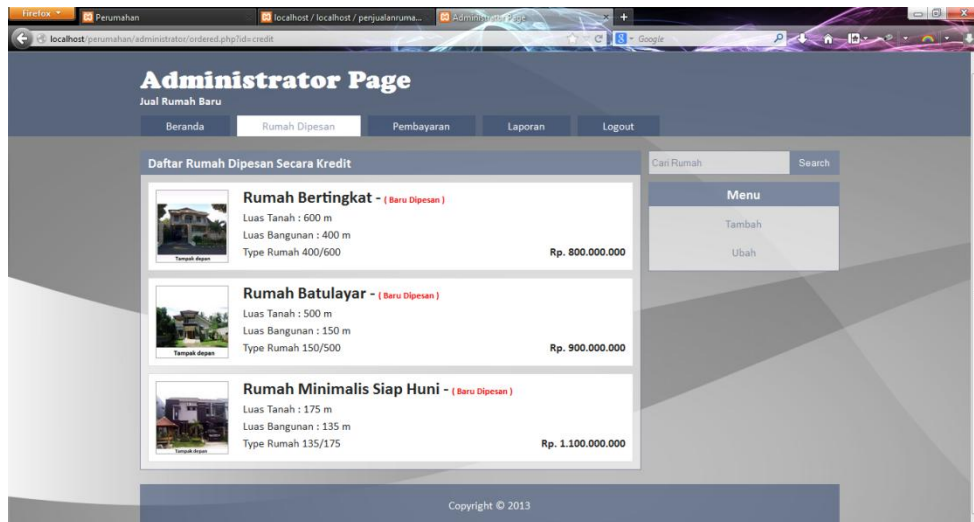


dan apabila kita menekan tombol Cash maka akan menampilkan seperti dibawah ini

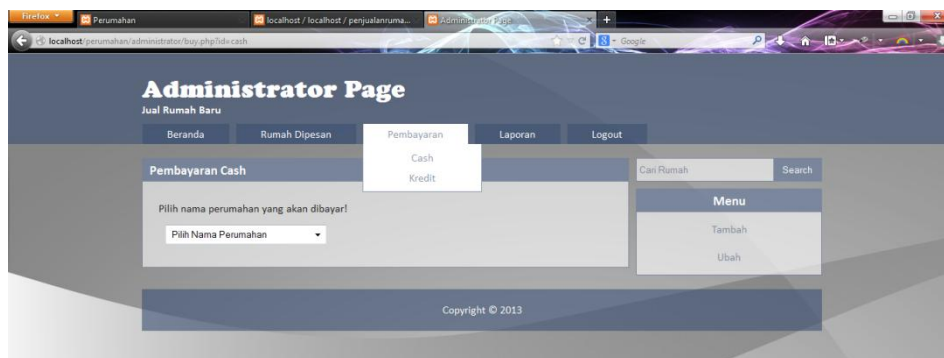


Inilah hasil dari pilihan menu Cash yang telah dipesan oleh Customer.

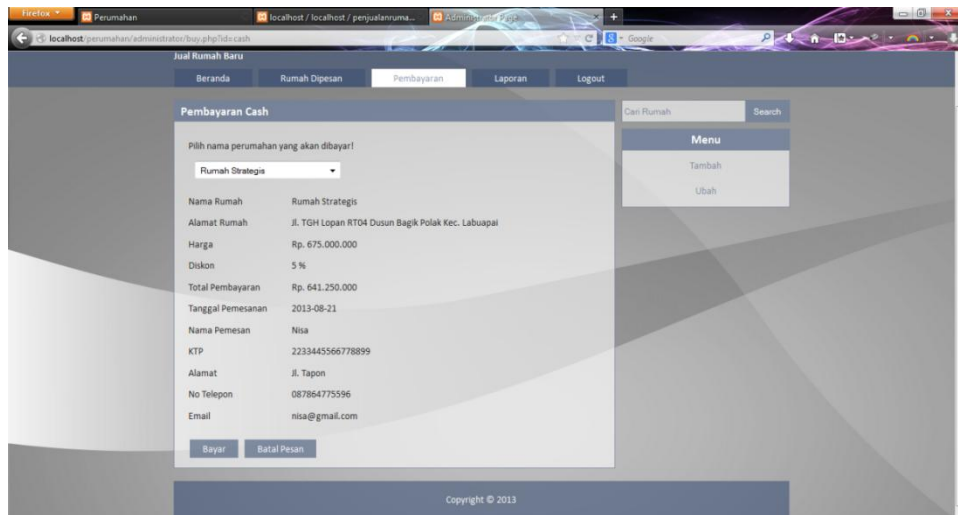
Dan begitu juga kredit seperti gambar dibawah ini.



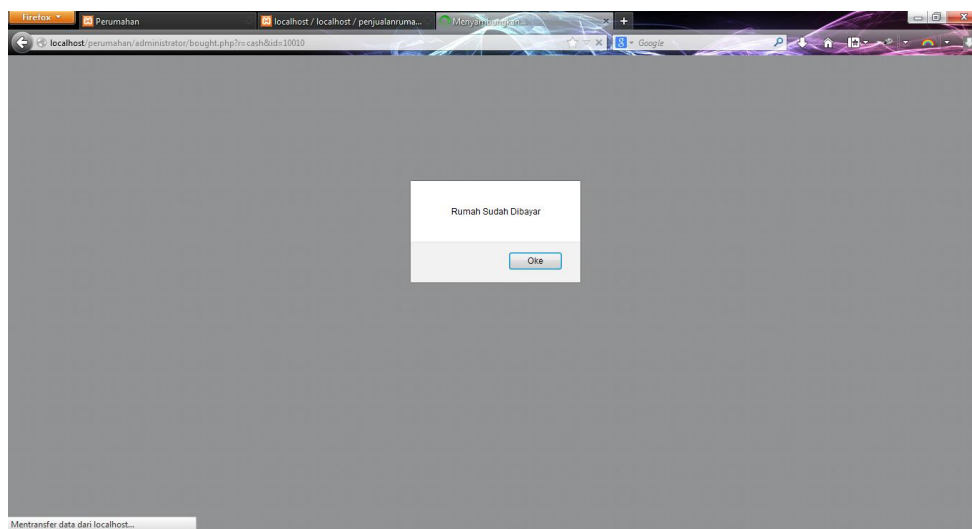
Selanjutnya kita ke Halaman Pembayaran. Ini juga terdapat 2 menu yaitu Cash dan Kredit, seperti gambar dibawah ini.



Kita akan memilih cash dulu seperti gambar diatas dan juga pada form pilih Nama Perumahan yang kita pilih yaitu Rumah Strategis. Dah hasilnya seperti berikut



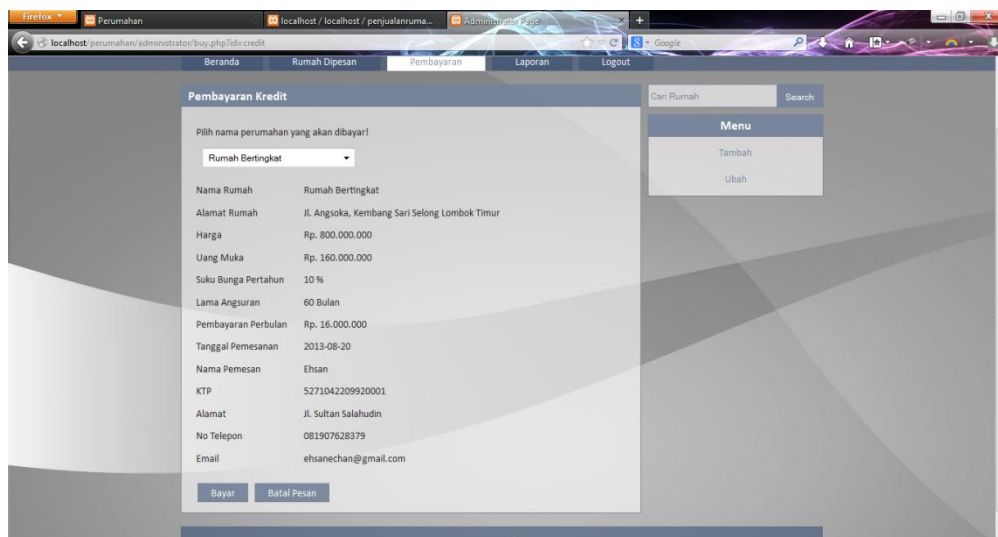
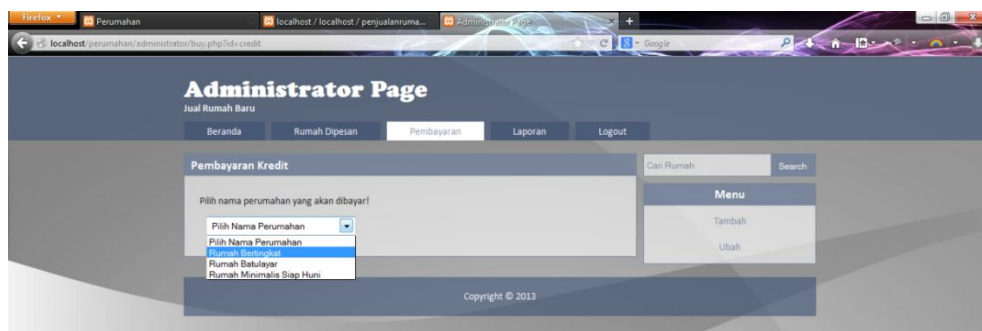
Dari gambar diatas apabila kita mengklik tombol Bayar maka otomatis Rumah tersebut akan berstatus Sudah Dibayar, dan apabila kita memilih Batal pesan maka akan data rumah tersebut terhapus dari rumah dipesan dan langsung kembali ke halaman Customer. Kita coba dulu klik tombeol bayar, maka akan menampilkan gambar berikut



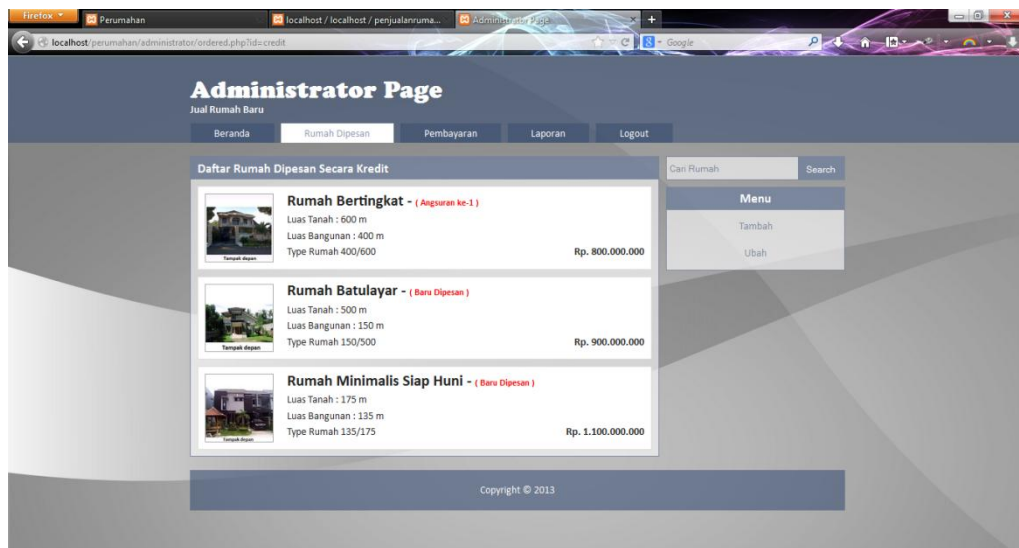
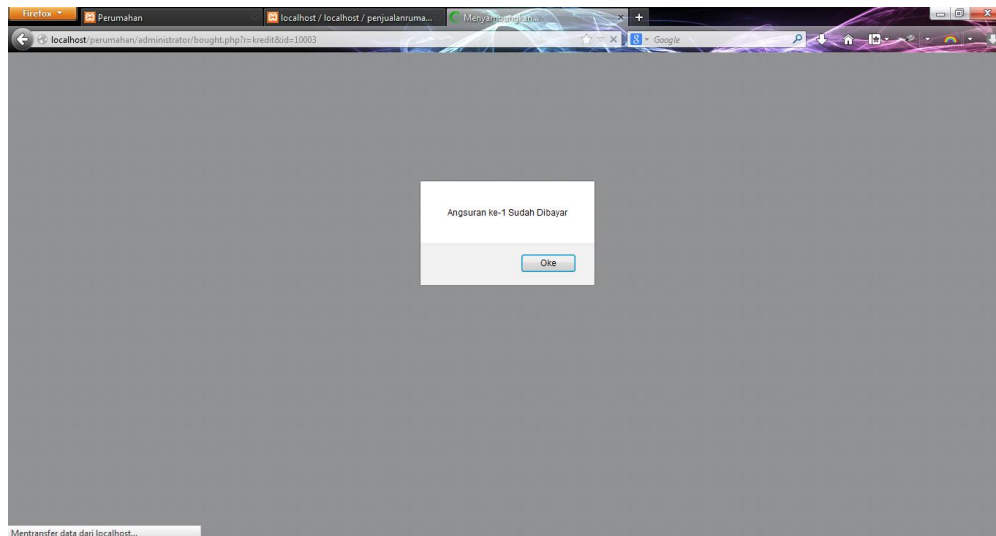


Dari gambar 2 diatas tersebut telah menampilkan pesan dan hasilnya juga pada Rumah Strategis berstatus Sudah Dibayar.

Kita lagi menjalankan dengan menu Kredit, seperti gambar dibawah ini

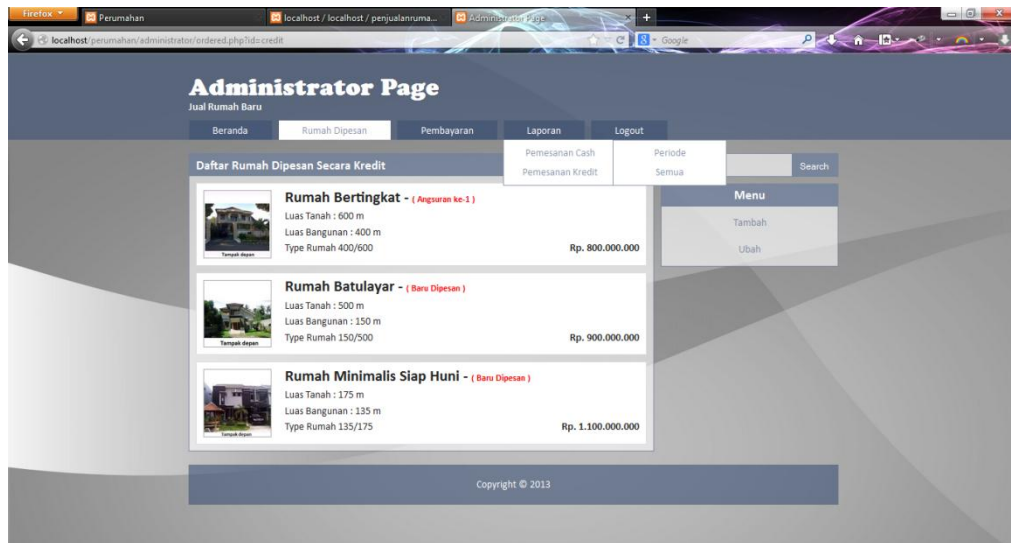


Yang kita adalah Rumah bertingkat, tetapi yang kredit ini terdapat dengan banyak angsuran apabila kita kita tombol bayar seperti gambar dibawah ini

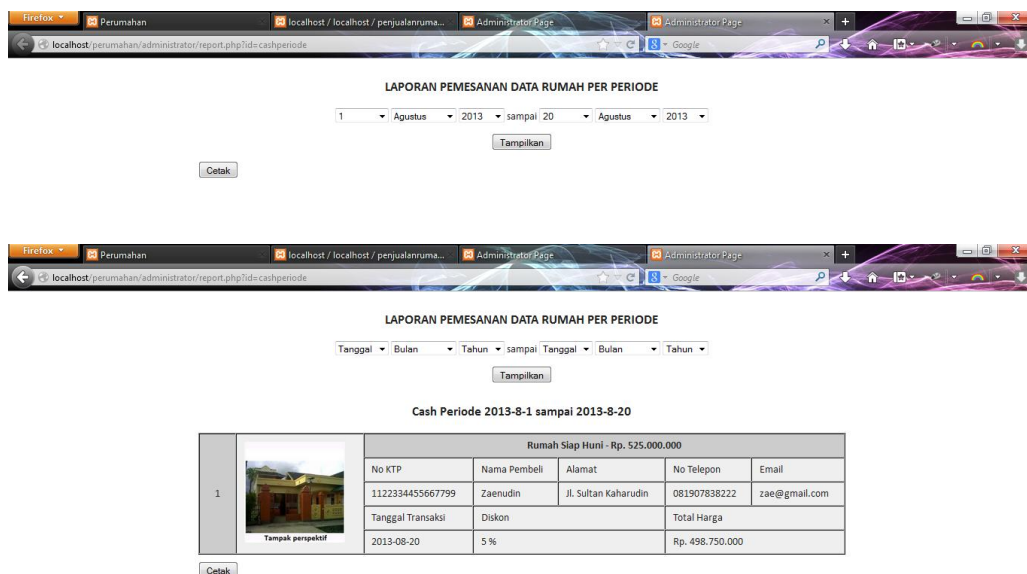


Dari pesan diatas adalah Angsuran Ke-1 Sudah Dibayar dan juga pada Rumah dipesan berstatus Angsuran Ke-1.

Selanjutnya kita langsung ke Halaman Laporan. dihalaman Laporan ini juga terdapat menu laporan pemesanan secara cash perperiode dan semua. Dan juga laporan pemesanan kredit per periode dan semua. Seperti gambar dibawah ini



Apabila dipilih pemesanan cash per periode maka akan menampilkan seperti gambar dibawah ini dan langsung menginputkan sesuai keinginan





Dari gambar diatas telah dipilih hanya dari tanggal 1 Agustus sampai 20 Agustus.

Dan kita pilih pemesanan secara semua, maka akan tampil seperti gambar dibawah ini

LAPORAN PEMESANAN DATA RUMAH PER PERIODE

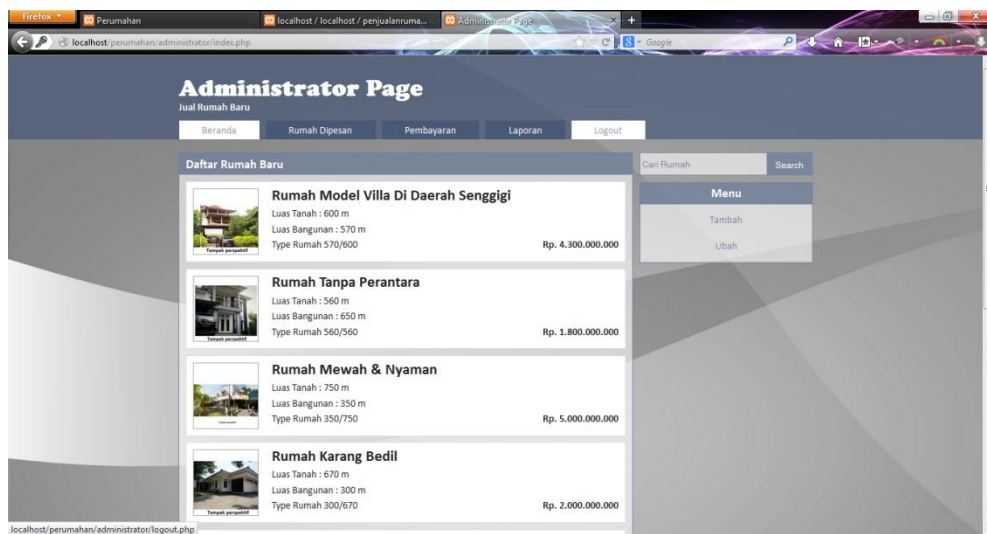
Cash

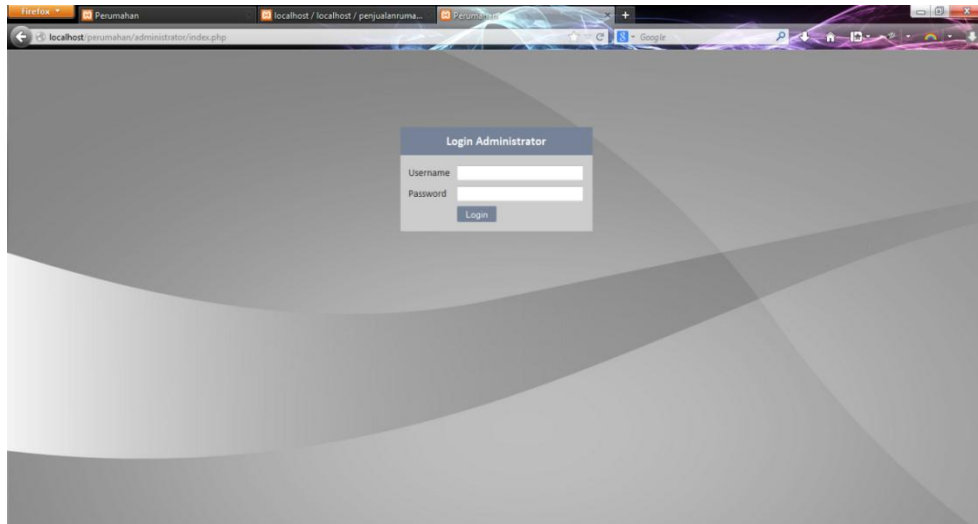
		Rumah Siap Huni - Rp. 525.000.000				
		No KTP	Nama Pembeli	Alamat	No Telepon	Email
1	 Tampak perspektif	1122334455667799	Zaenudin	Jl. Sultan Kaharudin	081907838222	zae@gmail.com
		Tanggal Transaksi	Diskon	Total Harga		
		2013-08-20	5 %	Rp. 498.750.000		
		Rumah Strategis - Rp. 675.000.000				
2	 Tampak depan	No KTP	Nama Pembeli	Alamat	No Telepon	Email
		2233445566778899	Nisa	Jl. Tapon	087864775596	nisa@gmail.com
		Tanggal Transaksi	Diskon	Total Harga		
		2013-08-21	5 %	Rp. 641.250.000		

Cetak

Begitu juga dengan Laporan pemesanan Kredit secara per periode dan semua.

Langsung saja ke halaman Logout. Apabila kita klik halaman ini maka akan menuju ke halaman awal masuk login administrator. Seperti gambar berikut

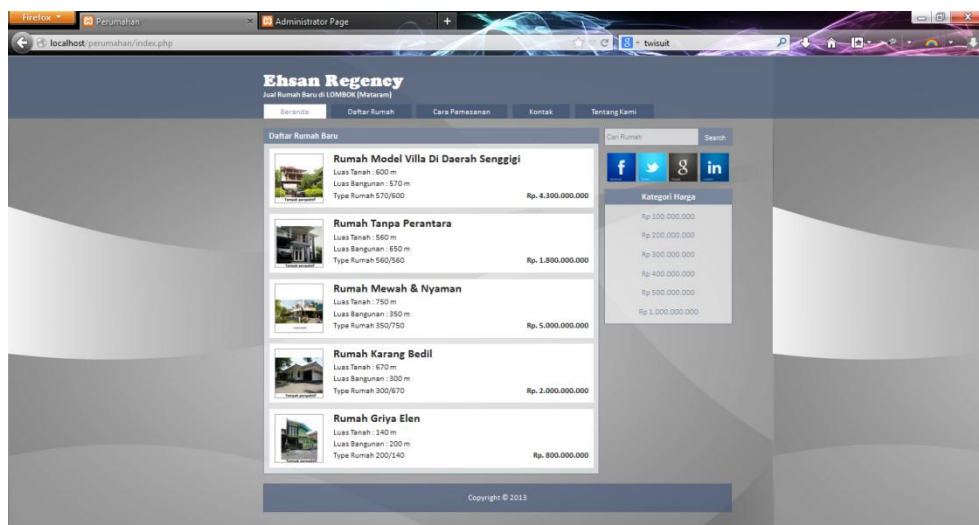




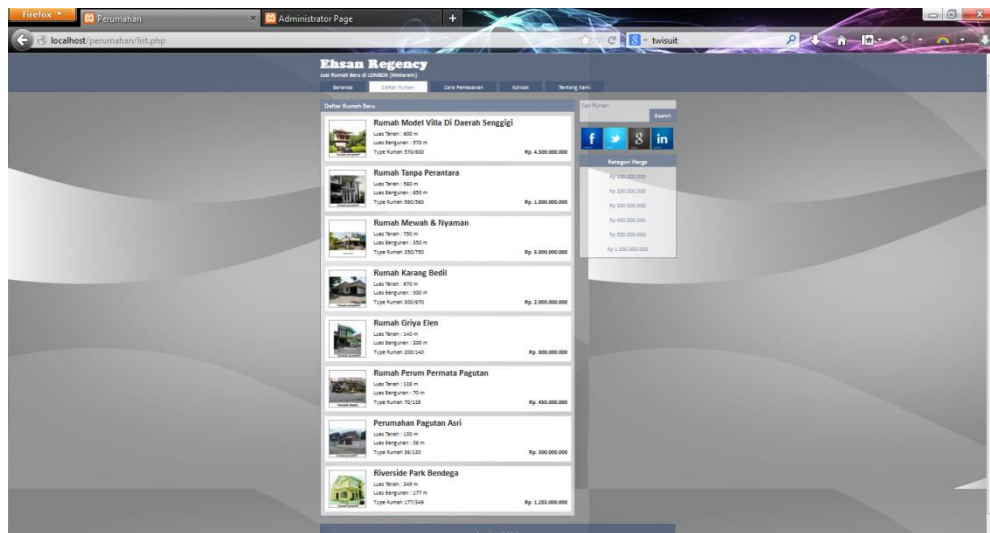
Bagian Customer

Dimana pada bagian Customer ini terdapat Halaman-halaman seperti dari Beranda, Daftar Rumah, Cara Pemesanan, Kontak, Tentang kami, dibagian samping terdapat pencarian data rumah, ada jejaring social, dan juga beberapa kategori harga.

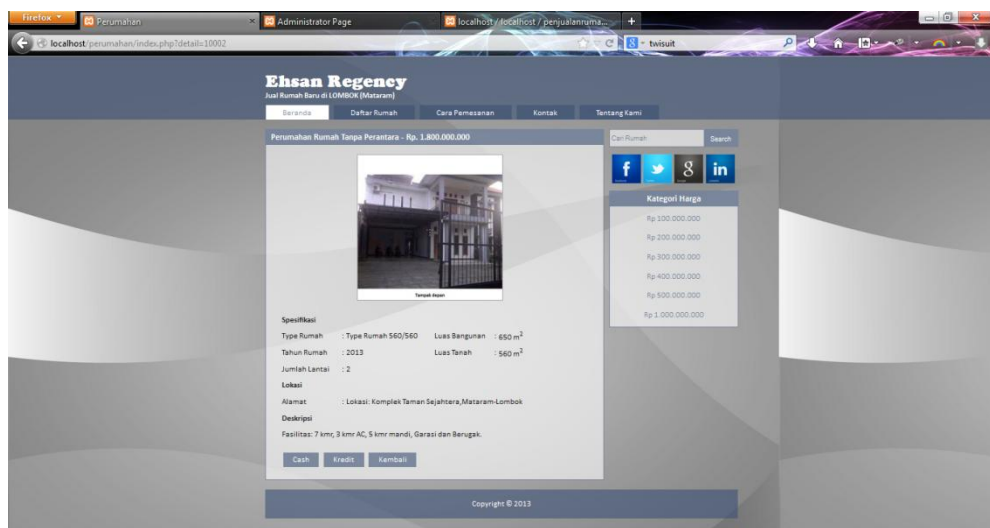
Dimulai dari bagian pertama yaitu halaman utama yang akan muncul halaman Beranda, dimana halaman beranda ini menampilkan berbagai data rumah yang akan dilihat, maupun dipesan oleh Customer



Dimana halaman beranda hanya berisikan data rumah terbatas seperti pada gambar hanya 5, tidak seperti pada bagian halaman Daftar Rumah yang ditampilkan semua data rumah yang akan dilihat, maupun dipesan oleh customer.



Dan apabila customer ingin melihat dan pesan secara detail, maka customer tinggal mengklik salah satu data rumah dibagian beranda maupun daftar rumah secara detail seperti pada gambar dibawah.



Dimana gambar tersebut menampilkan secara detail data-data rumah yang akan dilihat, seperti contoh pada Perumahan Rumah Tanpa Perantara.

Selanjutnya ada tombol Cash, Kredit dan Kembali, diaman customer mengklik cash, maka akan menampilkan form pengisian pemesanan. Seperti pada gambar dibawah ini.

The screenshot shows a web browser window displaying the 'Ehsan Regency' website. The page title is 'Jual Rumah Baru di LOMBOK (Mataram)'. The navigation bar includes links: Beranda, Daftar Rumah, Cara Pemesanan, Kontak, and Tentang Kami. The main content area is titled 'Pesan Rumah' and features a form for purchasing a house. The form includes fields for personal information (No. KTP, Nama, Alamat, No. Telepon, Email) and payment details (Potongan Harga, Total Harga). A search bar and a list of price categories are also visible on the right side of the form.

Ehsan Regency
Jual Rumah Baru di LOMBOK (Mataram)

Baranda Daftar Rumah Cara Pemesanan Kontak Tentang Kami

Pesan Rumah

Perumahan Rumah Tanpa Perantara - Rp. 1.800.000.000

>> Masukkan Data Diri Anda

No. KTP: 990877665443322

Nama: Guntara

Alamat: Jl. Wonorejo

No. Telepon: 081222556677

Email: gun@gmail.com

>> Pembayaran

Potongan Harga: 5 %

Total Harga: Rp. 1.710.000.000

Pesan Kosong Kembali

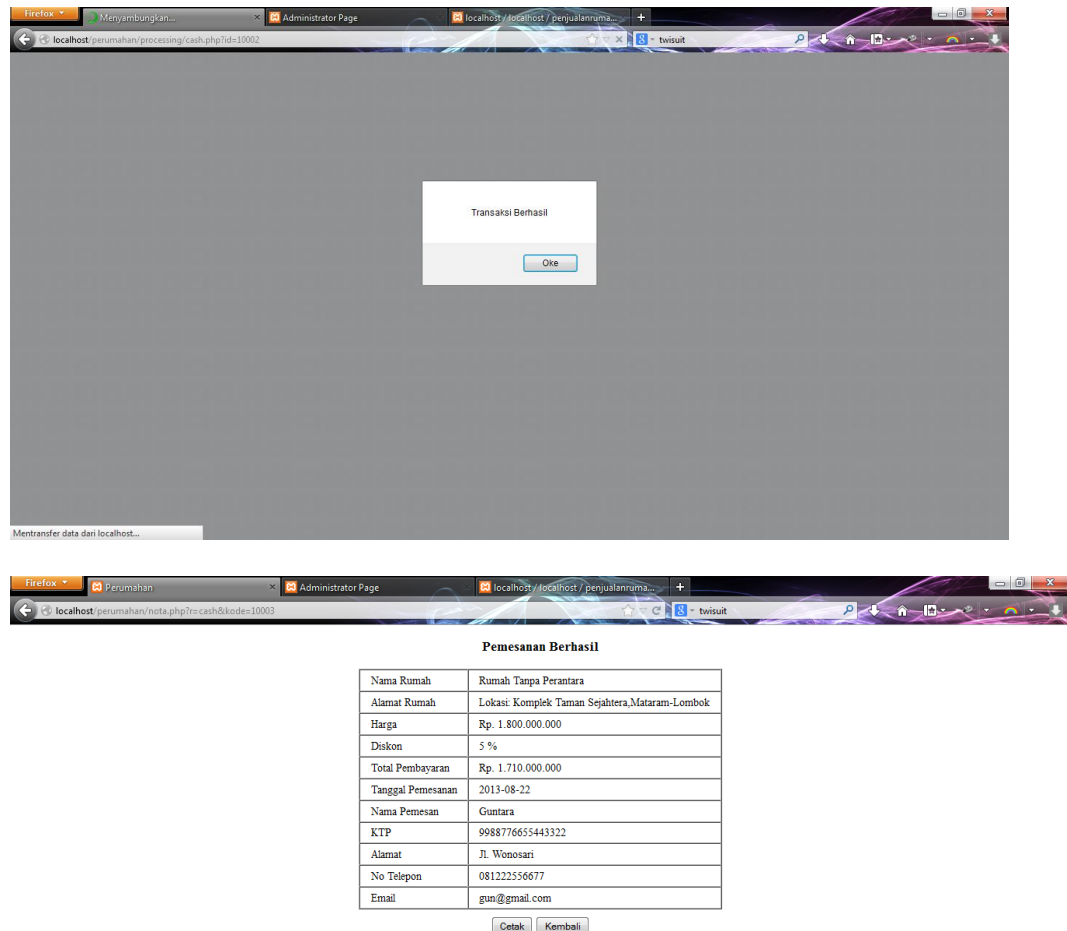
Cari Rumah Search

Kategori Harga

- Rp. 100.000.000
- Rp. 200.000.000
- Rp. 300.000.000
- Rp. 400.000.000
- Rp. 500.000.000
- Rp. 1.000.000.000

Copyright © 2013

Dibagian ini terdapat 3 tombol yaitu Pesan, Kosong dan kembali. apabila memilih Kosong, maka form tersebut berubah menjadi kosong alias tidak terisi, apabila memilih Kembali, maka akan kembali ke halaman Beranda dan Apabila customer ingin memesan, maka customer mengisi data dulu seperti gambar diatas, dan apabila sudah dan memilih Pesan, maka akan muncul seperti gambar dibawah



Dari gambar diatas menampilkan pesan Transaksi Berhasil dan apabila menekan Oke, akan menampilkan data yang telah diisi, dimana halaman tersebut ada tombol cetak dan Kembali. Dan apabila customer ingin mencetak, maka langsung otomatis ke bagian cetak atau tidak, kalau memilih Kembali, maka akan kembali ke halaman beranda tersebut atau halaman utama.

Melakukan lagi dengan pemesan secara Kredit, hanya berbeda dari Cash, di kredit terdapat perbedaan, kalau di Cash ada Diskon, kalau di kredit ini ada Uang Muka, Angsuran, Suku Bunga Pertahun dan yang lainnya sama

Ehsan Regency
Jual Rumah Baru di LOMBOK (Mataram)

Beranda | Daftar Rumah | Cara Pemesanan | Kontak | Tentang Kami

Pesan Rumah

Perumahan Rumah Mewah & Nyaman - Rp. 5.000.000.000

>> Masukkan Data Diri Anda

No. KTP: 7788994455661122
 Nama: Damanto
 Alamat: Jl. Wonosari
 No. Telepon: 085963258741
 Email: dar@gmail.com

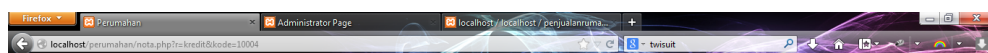
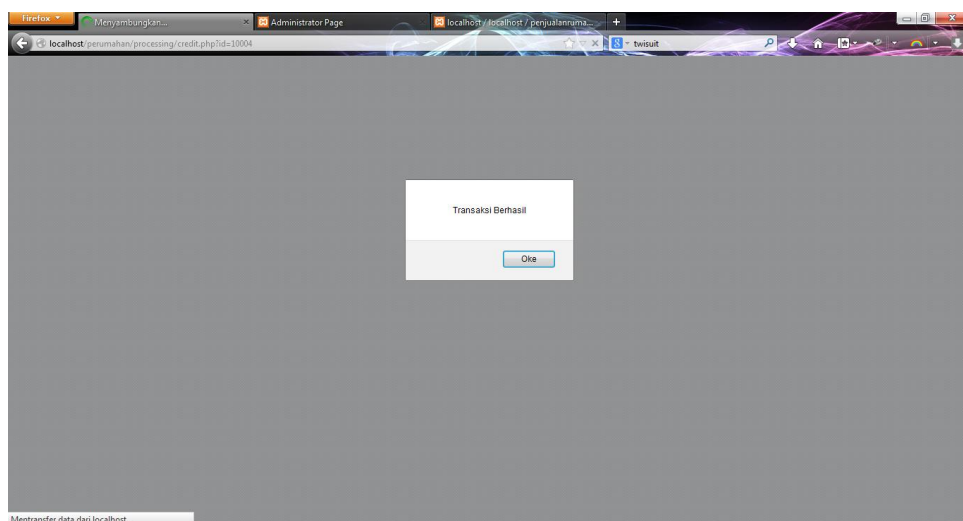
>> Pembayaran

Uang Muka: 20%
 Angsuran: 5 Tahun
 Suku Bunga Pertama: 10%
 Biaya Perbulan: Rp. 100.000.000

Pesan | Kosong | Kembali

Copyright © 2013

sama juga tampilannya apabila sudah menekan tombol pesan seperti gambar dibawah.



Langsung saja ke Halaman Cara Pemesanan, dimana halaman ini menerangkan tentang bagaimana Customer memesan dan langsung membayar ke perusahaan, seperti pada gambar dibawah

Cara Pemesanan

1. Pilih rumah yang akan anda beli untuk menampilkan detail.
2. Pilih tombol cash untuk pemesanan secara cash.
3. Pilih tombol kredit untuk pemesanan secara kredit.
4. Setelah muncul konfirmasi pemesanan berhasil, cetak nota pemesanan.
5. Sesudah mencetak bukti nota pemesanan segera datang ke Perusahaan Kami untuk membayar.
6. Anda bisa melakukan pembayaran melalui rekening yang tertera dibawah:



Bank BCA Cab. Mataram, LOMBOK

Nomor Rek. 035-1010-737 an. Ehsan



Bank Mandiri Cab. Mataram, LOMBOK

Nomor Rek. 128-00-0607410-5 an. Ehsan



Bank Negara Indonesia Cab. Mataram, LOMBOK

Nomor Rek. 012-082-8013 an. Ehsan



Bank Rakyat Indonesia Cab. Mataram, LOMBOK

Nomor Rek. 1127-01-004339-50-3 an. Ehsan



Name : H. Mukhtar

Id Number : 3201111405730009

Address : Jl. Sultan RT/RW 02/01 Desa Bendega , Kec. Ampenan

Pos Code : 16340

HP : +62 817 016 9876

7. Apabila sudah membayar lewat Bank, langsung serahkan bukti nota pembayaran ke perusahaan kami

Hanya seperti itu. Dan langsung juga ke Halaman Kontak, dimana halaman kontak memberitahukan dari Nama perusahaan, Alamat Lengkap, Telepon dan Email, dan juga Jejaring Sosial seperti Yahoo

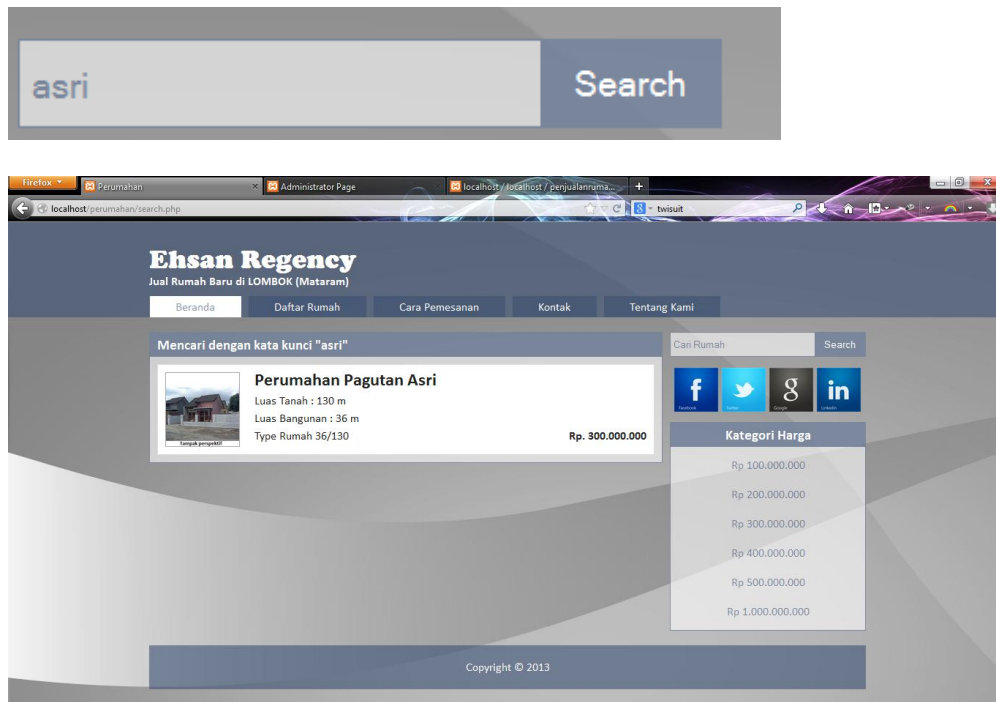
Messenger, seperti pada gambar dibawah.



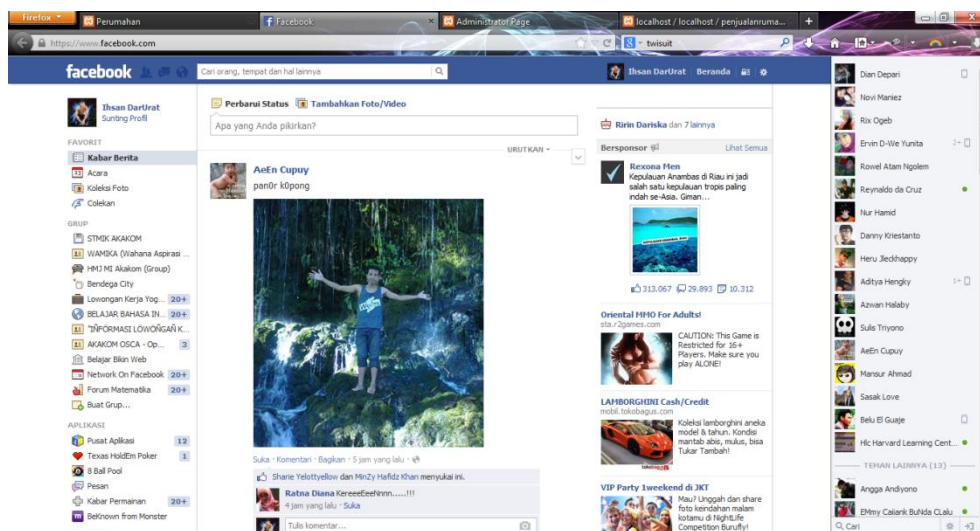
Langsung juga ke halaman Kontak Kami, dimana halaman ini Menerangkan tentang perusahaan yang sudah jalankan maupun dibangun, seperti gambar dibawah.



Diabagian samping terdapat menu pencarian, yang dilakukan customer, dengan contoh menuliskan **asri** , maka akan menampilkan data rumah seperti gambar dibawah.



Sekarang mencoba dengan pada Icon jejaring Sosial seperti misalnya icon Facebook, dimana Icon ini langsung menuju ke Facebook Admin yang sudah diatur, seperti hasilnya pada gambar dibawah.



Begitu juga icon jejaring social yang lain dklik, maka menuju langsung ke akun admin.

Langsung saja ke Menu Kategori Harga, dimana menu tersebut akan menampilkan data harga rumah yang akan diklik sesuai keinginan customer

seperti contoh diklik pada harga 400.000.000, maka akan menampilkan data rumah sekaligus harga yang diinginkan pada gambar dibawah.



**SELESAILAH DARI CARA-CARA MENJALANKAN PROGRAM
TERSEBUT. MOHON DIMAKLUMI**