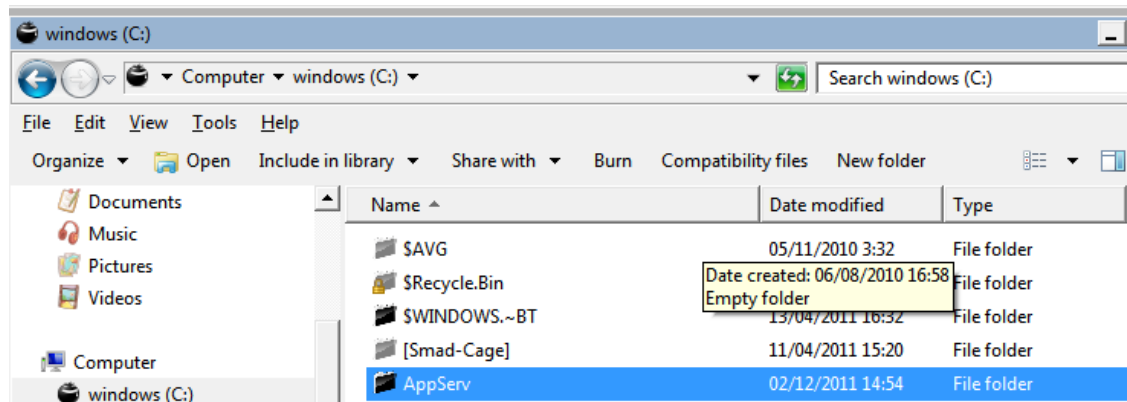
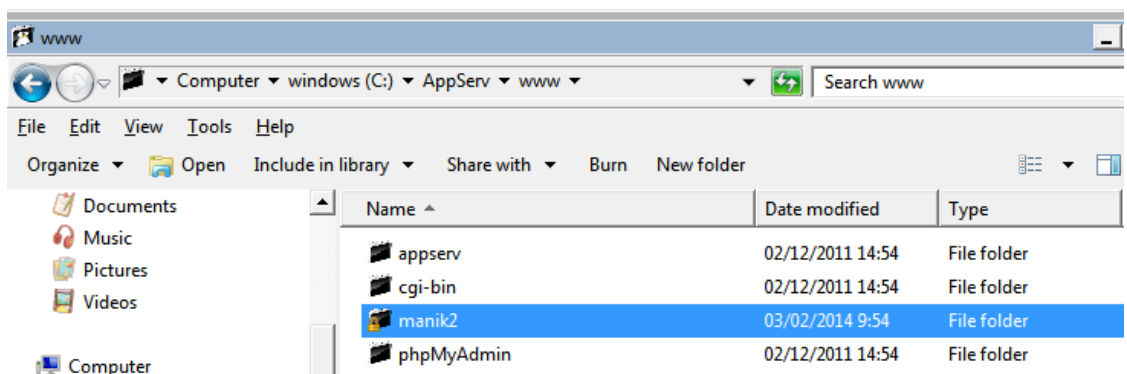


CARA MENJALANKAN PROGRAM

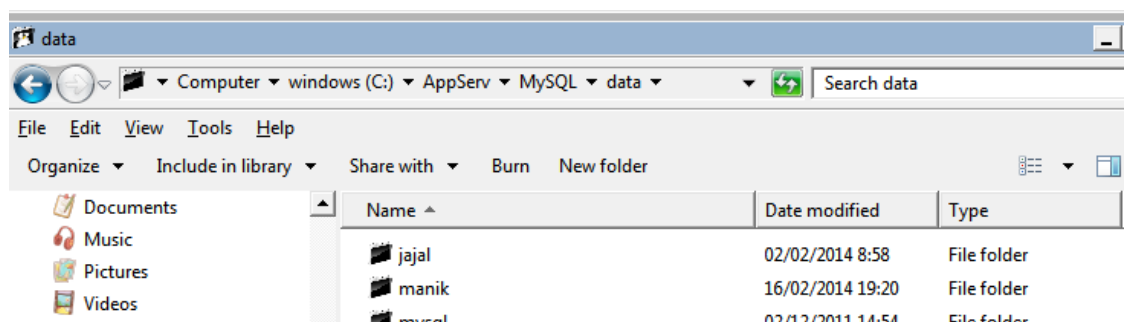
1. Install program **appserv-win32-2.5.9.exe**
2. Setelah proses install selesai, pada direktori **C:** akan muncul folder **AppServ**



3. Copy kan folder **manik2** dalam folder **www**, **C:\AppServ\www**



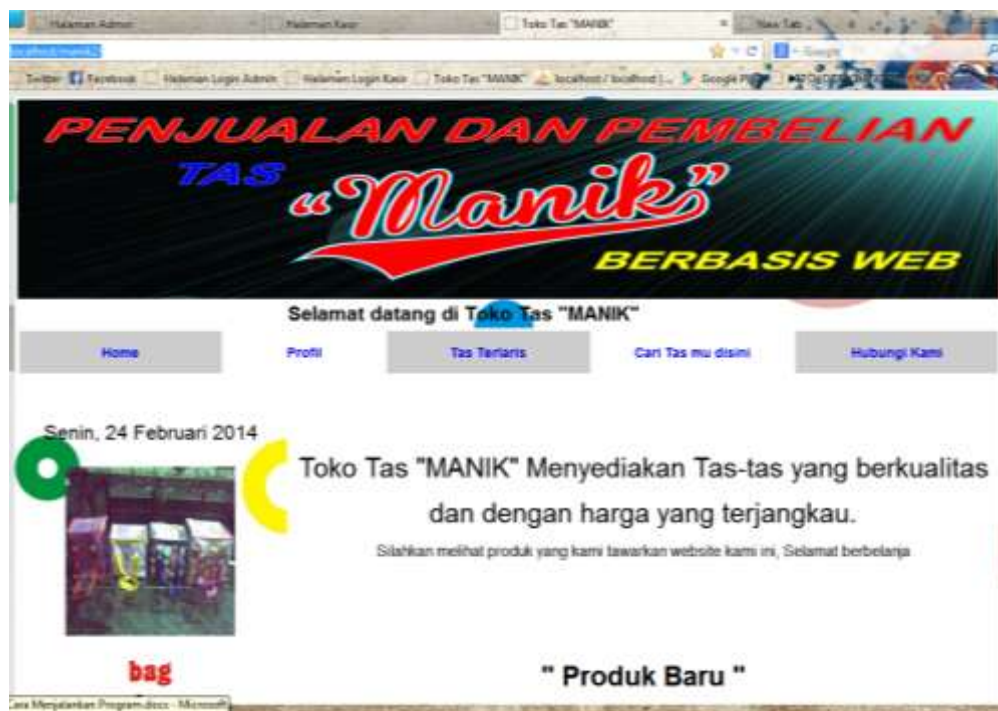
4. Kemudian Copy kan folder **manik** dalam folder **data**, **C:\AppServ\MySQL\data**



5. Buka browser, misal **mozilla firefox**



6. Masukkan URL <http://localhost/manik2/>



7. Pilih salah satu menu yang diinginkan, misal **Cari Tas** mu disini



8. Masukkan nama tas yang ingin dicari, kemudian tekan tombol **Cari**, misal kresek



Login sebagai admin :

1. Pada kolom URL, ketikkan

http://localhost/manik2/admin/form_login_admin.php?msg=Anda%20harus%20login%20untuk%20masuk%20ke%20halaman%20admin



LOGIN ADMIN

Silahkan Login...

Username :

Password :

Login

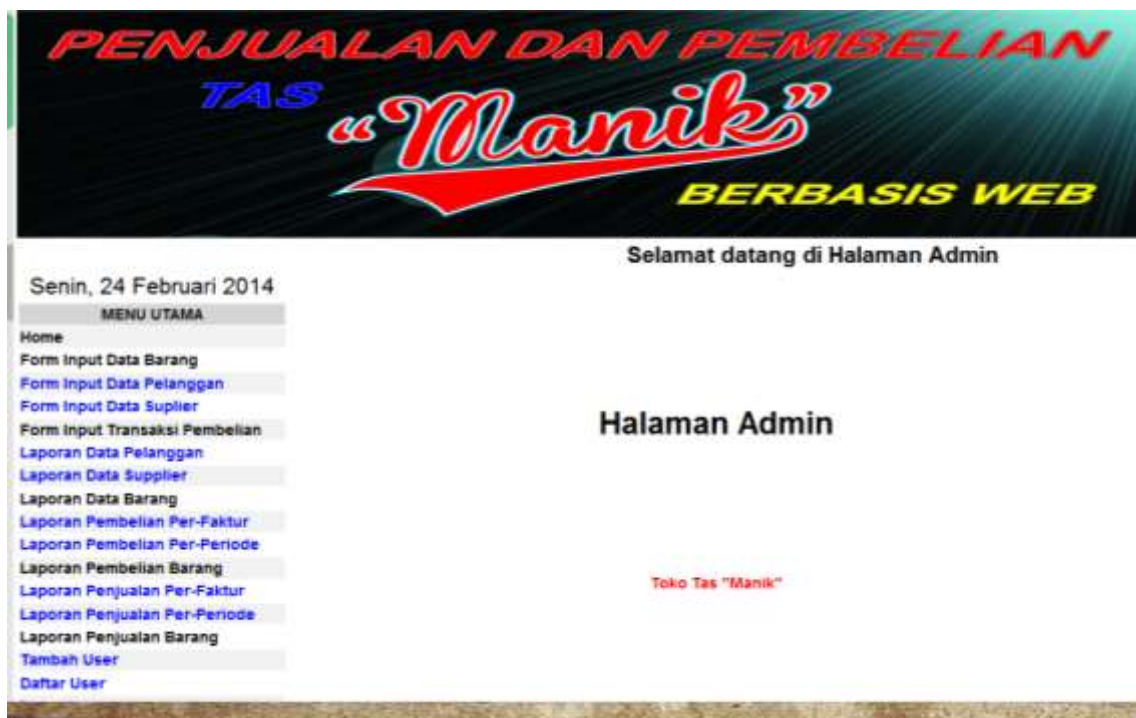
Batal

Anda harus login untuk masuk ke halaman admin

2. Isikan **Username** : a

Password : a

Lalu tekan **Login**



- Lalu akan muncul menu-menu pada halaman admin

MENU UTAMA
Home
Form Input Data Barang
Form Input Data Pelanggan
Form Input Data Suplier
Form Input Transaksi Pembelian
Laporan Data Pelanggan
Laporan Data Supplier
Laporan Data Barang
Laporan Pembelian Per-Faktur
Laporan Pembelian Per-Periode
Laporan Pembelian Barang
Laporan Penjualan Per-Faktur
Laporan Penjualan Per-Periode
Laporan Penjualan Barang
Tambah User
Daftar User
Logout

- Pilih salah satu menu yang diinginkan, misal menu **Form Input Data Barang**

Senin, 24 Februari 2014

MENU UTAMA

- Home
- Form Input Data Barang
- Form Input Data Pelanggan
- Form Input Data Suplier
- Form Input Transaksi Pembelian
- Laporan Data Pelanggan
- Laporan Data Supplier
- Laporan Data Barang
- Laporan Pembelian Per-Faktur
- Laporan Pembelian Per-Periode
- Laporan Pembelian Barang
- Laporan Penjualan Per-Faktur
- Laporan Penjualan Per-Periode
- Laporan Penjualan Barang
- Tambah User
- Daftar User
- Logout

FORM INPUT DATA BARANG

Kode Barang	<input type="text" value="P0013"/>
Nama Barang	<input type="text"/>
Ukuran	<input type="text" value="Pilihan"/>
Gambar	<input type="button" value="Browse"/> No file selected
Deskripsi	<input type="text"/>
<input type="button" value="Simpan"/> <input type="button" value="Batal"/>	

- Isikan semua isian, Nama Barang, Ukuran, Gambar dan Deskripsi. Kemudian tekan tombol **SIMPAN**, maka akan tampil data barang yang telah dimasukkan.

Senin, 24 Februari 2014

MENU UTAMA

- Home
- Form Input Data Barang
- Form Input Data Pelanggan
- Form Input Data Suplier
- Form Input Transaksi Pembelian
- Laporan Data Pelanggan
- Laporan Data Supplier
- Laporan Data Barang
- Laporan Pembelian Per-Faktur
- Laporan Pembelian Per-Periode
- Laporan Pembelian Barang
- Laporan Penjualan Per-Faktur
- Laporan Penjualan Per-Periode
- Laporan Penjualan Barang
- Tambah User
- Daftar User

LAPORAN DATA BARANG

No	Kode Barang	Nama Barang	Deskripsi	Stok	Harga Jual	Harga Beli	Aksi
1	P0013	tas 2	tas multifungsi	0	0	0	Edit Hapus
2	P01	Tas Serbaguna 1	Tas multifungsi dengan warna-warna yang cerah	28	8500	5000	Edit Hapus
3	P02	Tas Serbaguna 2	Barang bewaan anda banyakrjangan khawatir, tas ini dapat diandalkan	15	14300	10000	Edit Hapus

Login sebagai kasir :

1. Pada kolom URL, ketikkan
http://localhost/manik2/kasir/form_login_kasir.php?msg=Anda%20harus%20login%20untuk%20masuk%20ke%20halaman%20kasir



2. Isikan **Username** : k
Password : k
Lalu tekan **Login**



3. Lalu akan muncul menu-menu pada halaman kasir

MENU UTAMA
Home
Form Input Data Pelanggan
Laporan Data Pelanggan
Form Input Transaksi Penjualan
Logout

4. Pilih salah satu menu yang diinginkan, misal menu **Form Input Data Pelanggan**



INPUT DATA PELANGGAN

No Pelanggan	<input type="text" value="M08"/>
Nama	<input type="text"/>
Alamat	<input type="text"/>
No.Telepon	<input type="text"/>
<input type="button" value="SIMPAN"/>	

5. Isikan semua isian, Nama, Alamat, dan No. Telepon. Kemudian tekan tombol **SIMPAN**, maka akan tampil data pelanggan yang telah dimasukkan.

LAPORAN DATA PELANGGAN					
No	Nama	Alamat	Telepon	Aksi	
1	Eri	Gembiraan Yk	085689876776	Edit	Hapus
2	Vita	Tegals Gendo	081215678904	Edit	Hapus
3	Evi	Rotagede	081328909778	Edit	Hapus
4	Pak Dar	Punggahan Yk	087854354431	Edit	Hapus
		Sieman			