

CARA MENJALANKAN PROGRAM

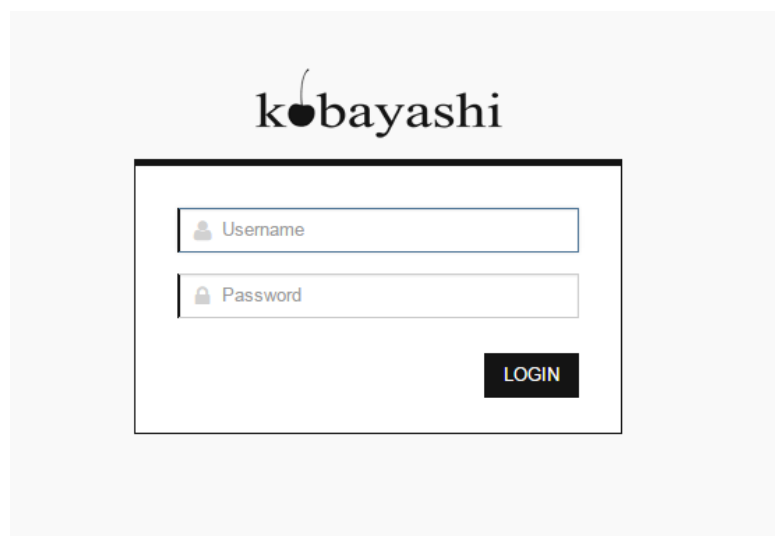
Instal kebutuhan software seperti

1. Xampp
2. Web Browser
3. Notepad⁺⁺

Cara menjalankannya, setelah di install kebutuhan softwaraanya, masukan web yang sudah pada

C:\xampp\htdocs

Setelah di masukan akan bertambah url menjadi C:\xampp\htdocs\kobayashi, setelah di buka pada web browser dengan alamat url localhost/kobayashi maka silahkan login seperti pada gambar berikut



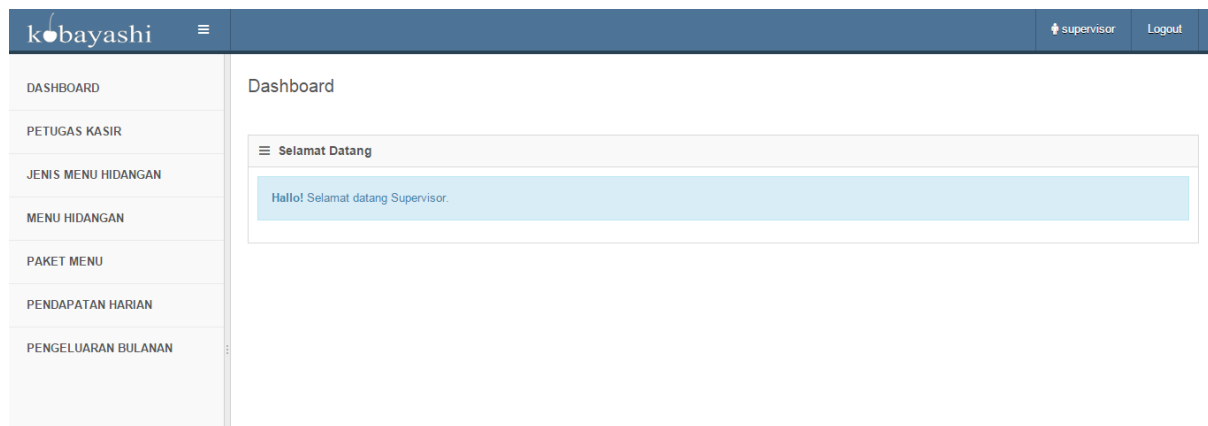
Setelah melakukan login dengan user dan password sebagai berikut:

User : manager,supervisor,kasir1, kasir2

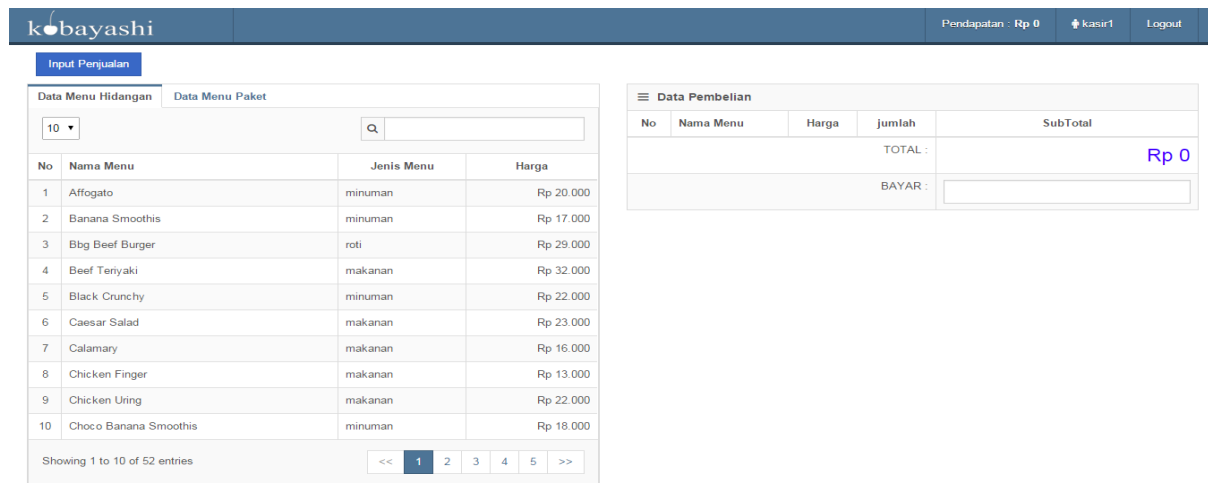
Password : 1, 2, 3, 4

Maka akan di direct ke halaman kerja selanjutnya sesuai dengan previllage masing masing

Seperti pada contoh gambar berikut:



Disni supervisor (admin) mulai memasukan data petugas kasir, jenis menu hidangan, dan menu hidangan sesuai pada gambar, setelah itu petugas kasir bisa melakukan penginputan pembayaran seperti pada gambar:



Setelah kasir melakukan penginputan penjualan maka pelanggan mendapatkan struk penjualan seperti pada gambar:

NOTA PENJUALAN				
		STRUK30 11 Februari 2015		
No	Nama Menu	Harga	Jumlah	SubTotal
1	Affogato	Rp 20.000	1	Rp 20.000
2	Paket Hemat 1	Rp 72.200	1	Rp 72.200
TOTAL :				Rp 92.200
BAYAR :				Rp 100.000
KEMBALIAN :				Rp 7.800

Petugas : kasir1