

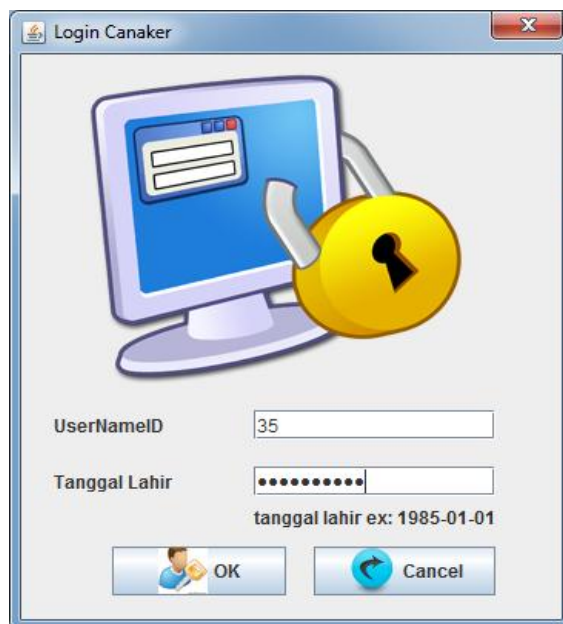
## Cara Menjalankan Program

### Langkah untuk Calon tenaga kerja:

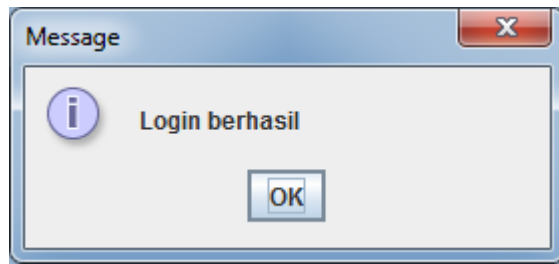
1. Regestrasi sebagai Calon tenaga kerja.



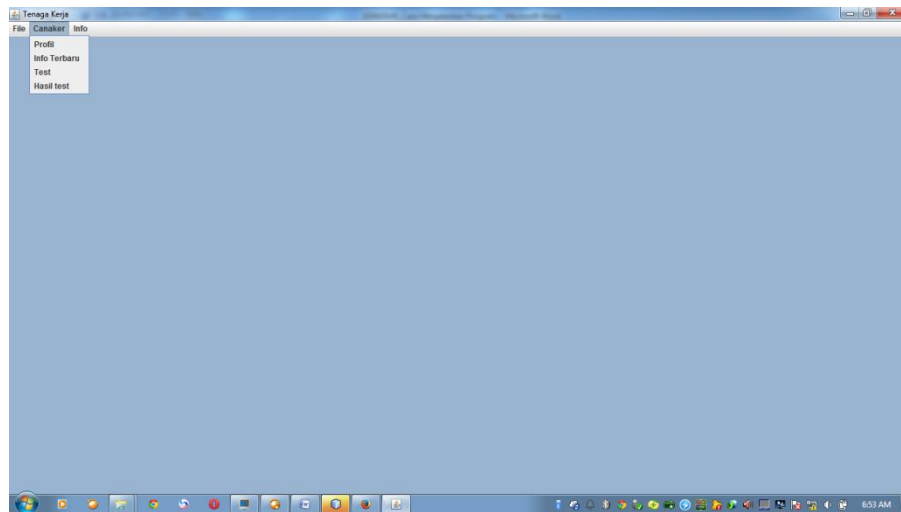
2. Login terlebih dahulu sebagai Calon tenaga kerja.



3. Login sukses.



4. Akan muncul form untuk calon tenaga kerja.



5. Sekian .

### Langkah untuk Pegawai:

1. Pegawai tidak perlu melakukan daftar karena data pegawai sudah ada dalam database secara otomatis sudah bias melakukan login sebagai pegawai.
2. Login terlebih dahulu sebagai pegawai.



Login Karyawan

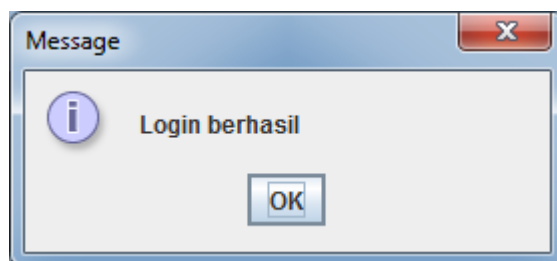
UserNameID: 6

Password: .....

tanggal lahir ex: 1985-01-01

OK Cancel

3. Login sukses.



4. Tampilan form master data akan muncul.

Tenaga Kerja

File Master Data Laporan Info

### Input Data Karyawan

DAFTAR

Nama

NIK

Tanggal Lahir

Jenis Kelamin

Alamat

No Telepon

Email

Pendidikan Terakhir

Pekerjaan

Jabatan

Agama

Status Perkawinan

Kewarga Negara

Gol

Berkas Hingga

Nama	Tanggal Lahir	Alamat	Email	Jenis Kelamin	No Tel	Sex	Pendidikan	Jabatan	Agama	Kewarganegaraan	Status	NIK	Pekerjaan	Golongan	Berkas
Negara	11 Ja	Lemb	ingrid	jenis	0857	SI	SI	Islam	WNI	Bela	1954	Waha	A+	2000	
adi	13 Feb	idoff	idoff	jenis	0878	SI	SI	Katolik	WNI	Kawin	1988	mana	A	2005	

5. Sekian.